建設業と地域の元気回復助成事業

富山県砺波野に関するWEBアンケート結果報告書

2010年09月30日

近畿日本ツーリスト株式会社
本社 地域振興事業部

目次

1. 回答者数/属性 02

2-1. 砺波野認知度 03
2-2. 砺波野代表地認知・訪問度 ① 砺波チューリップ公園/散居村 04
2-3. 砺波野代表地認知・訪問度 ② カイニョ/アズマダチ 05
2-4. 砺波野代表地認知・訪問度 ③ 庄川/厳浄閣 06
2-5. 砺波野代表地認知・訪問度 ④ 瑞泉寺/砺波の石仏 07
2-6. 砺波野代表地認知・訪問度 ⑤ 増山城/となみ散居村ミュージアム 08
2-7. 砺波野訪問経験 09

3-1. 砺波野散居村認知度 10
3-2. 砺波野散居村風景画像感想 11
3-3. となみ散居村ミュージアム画像感想 12
3-4. 砺波野散居村古民家認知度 13
3-5. 砺波野散居村古民家（入道家）画像感想 14

4-1. 砺波野散居村古民家宿泊ツアー参加意向 15
4-2. 砺波野散居村古民家宿泊評価感想 16
4-3. 砺波野散居村古民家宿泊希望同行者 17
4-4. 砺波野散居村古民家希望宿泊形態 18
4-5. 砺波野散居村古民家希望宿泊料金 19
4-6. 砺波野散居村古民家希望宿泊条件 20

5-1. 砺波野散居村古民家空き家評価感想 21
5-2. 砺波野に関する必要情報 22

■集計表 ①～⑱ 23-40

■WEBアンケート画面 ①～⑦ 41-47

富山県砺波に関するWEBアンケート実施概要

■実施日：2010年7月2日（金）－7日（水）

■総回答数：1049サンプル

■回答者：東京23区・名古屋市・大阪市在住、20-60代以上の男女

■調査方法：gooリサーチ登録モニター会員を対象としたインターネットアンケート調査

回答者数/属性

40頁参照

性・居住エリア別	N	回答者属性・年代				
		20代	30代	40代	50代	60代～
東京・男性	316	49	60	49	60	98
東京・女性	348	51	59	52	64	122
東京23区	664	100	119	101	124	220
名古屋・男性	84	13	17	13	17	24
名古屋・女性	86	12	15	13	15	31
名古屋市	170	25	32	26	32	55
大阪・男性	107	17	20	17	22	31
大阪・女性	108	14	19	17	19	39
大阪市	215	31	39	34	41	70
全　体	1049	156	190	161	197	345

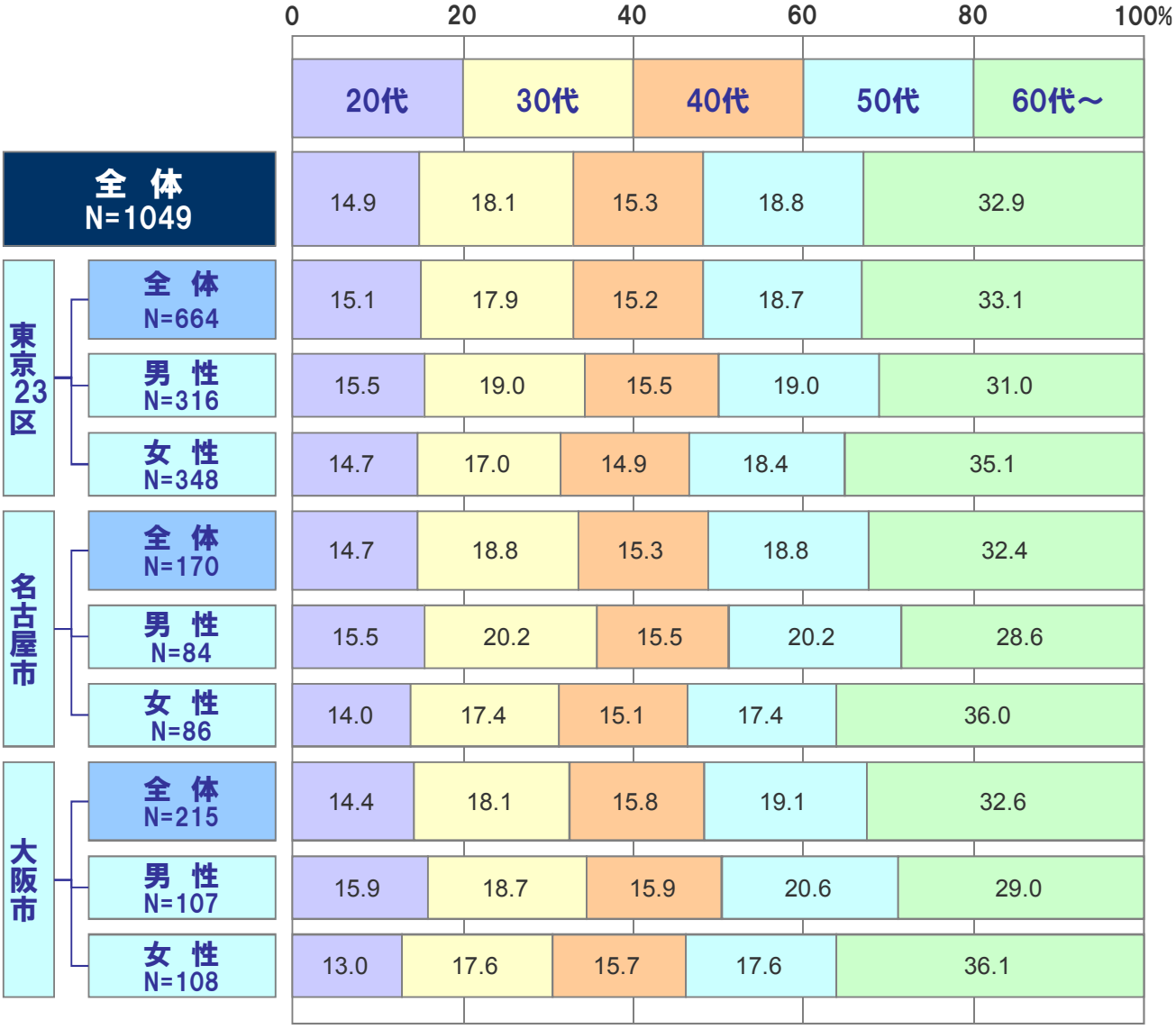

＊東京23区、名古屋市、大阪市合計1049のサンプル数の内訳は、各都市の人口及び性年代別人口構成比に基づきサンプル抽出を行っています。

2-1. 砺波野認知度

Q1. 砺波野認知度

23頁参照

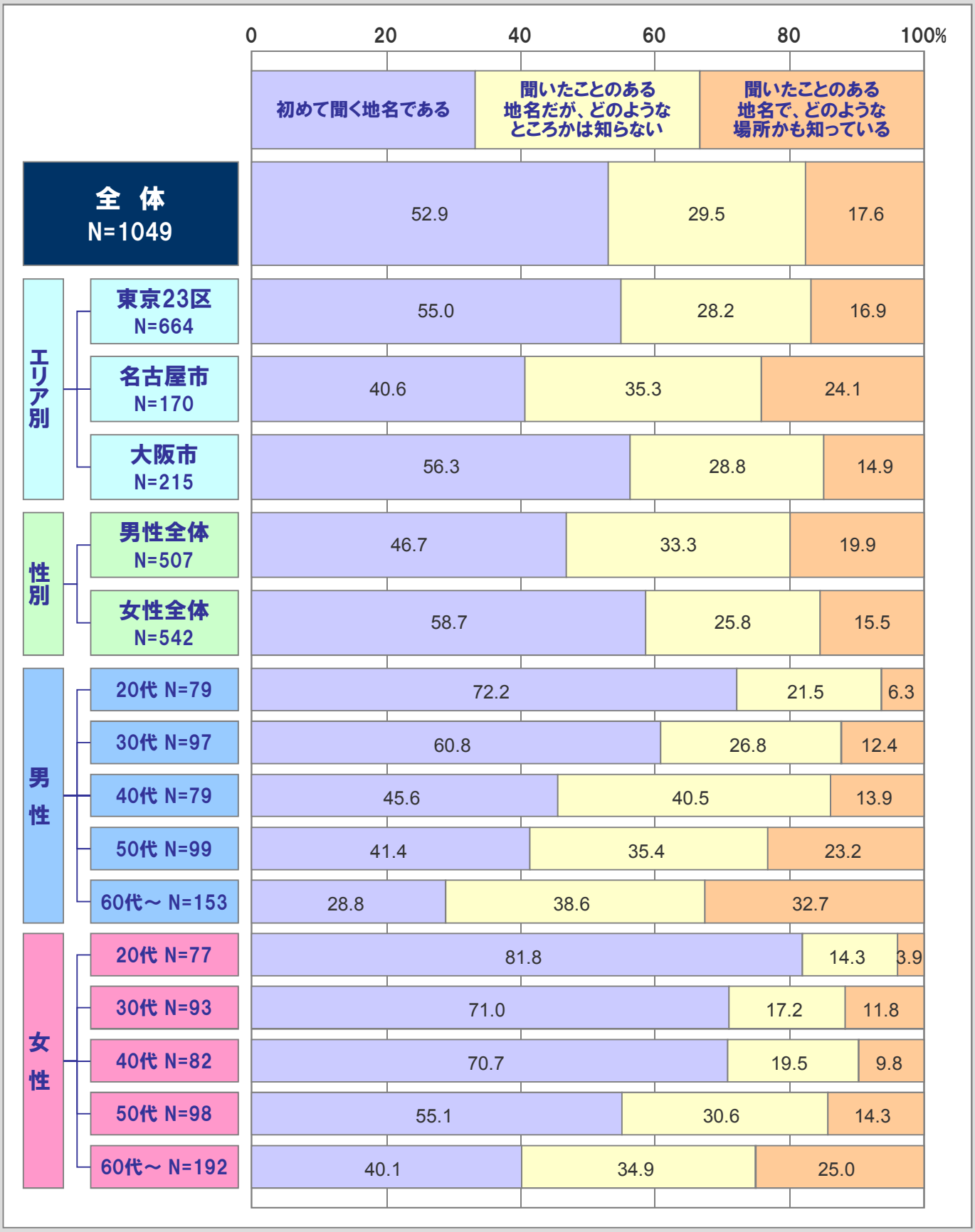

■砺波野の場所も含めた認知度は、エリア別で「名古屋」「東京」「大阪」の順に高く、性別では女性より男性が、年代別では年代が上がるほど、高くなっています。

2-2. 砺波野代表地認知・訪問度 ① 砺波チューリップ公園/散居村

Q2-1. 砺波チューリップ公園 認知・訪問度

23頁参照

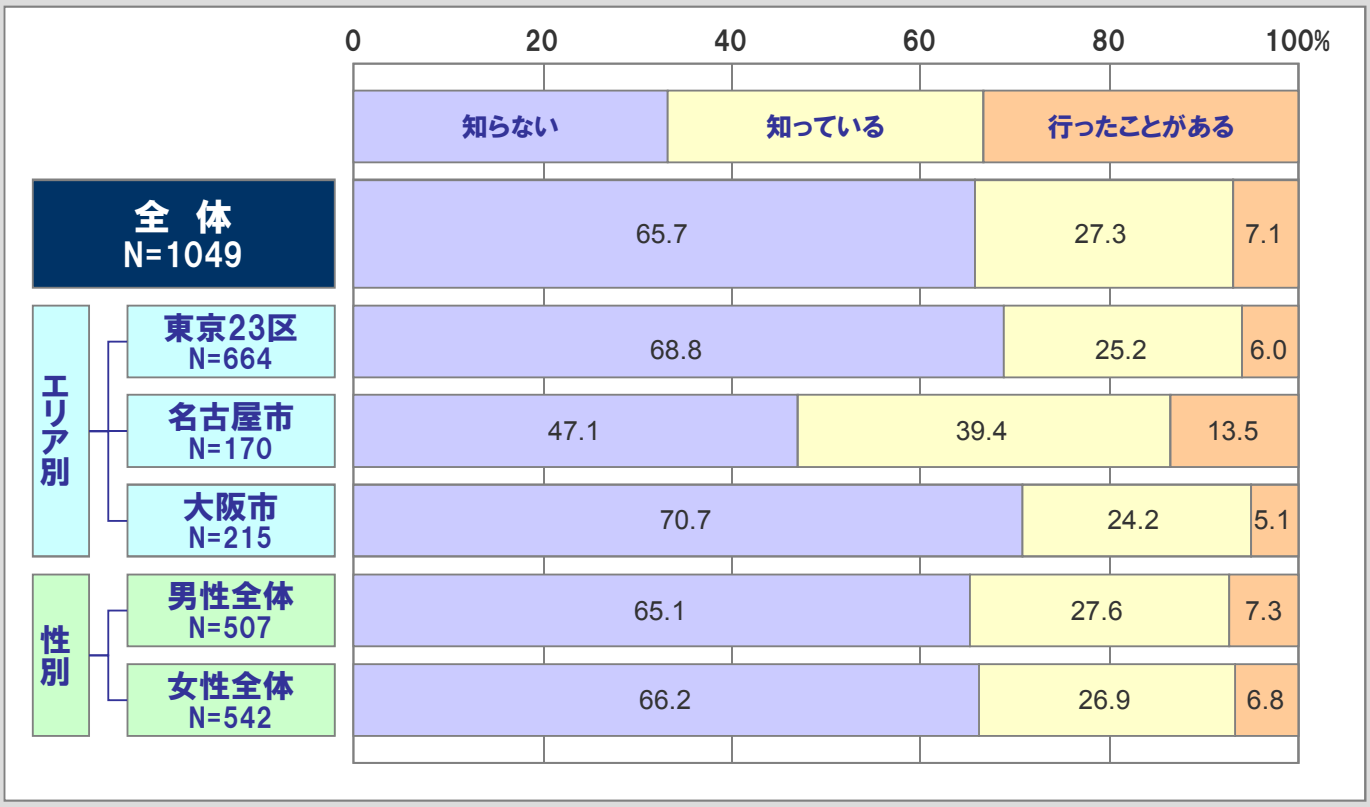

Q2-2. 散居村 認知・訪問度

23頁参照



■砺波野代表地の中で、「砺波チューリップ公園」の認知度(27.3%)・訪問度(7.1%)は、ともに最も高く、特に名古屋が東京・大阪を引き離しています。一方「散居村」の認知度は6.8%にとどまり、名古屋も特に高い数値ではありません。

2-3. 砺波野代表地認知・訪問度 ② カイニョ/アズマダチ

Q2-3. カイニョ 認知・訪問度

24頁参照

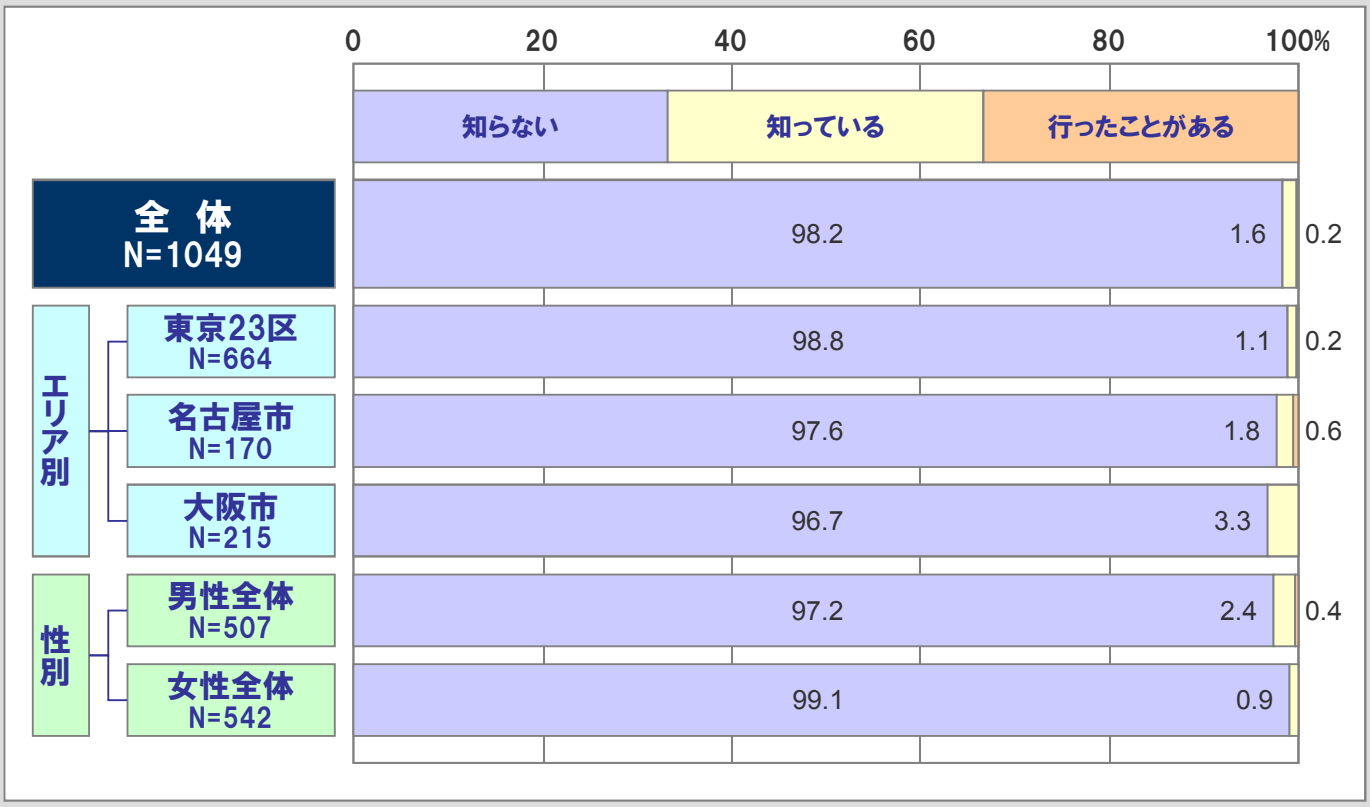

Q2-4. アズマダチ 認知・訪問度

24頁参照

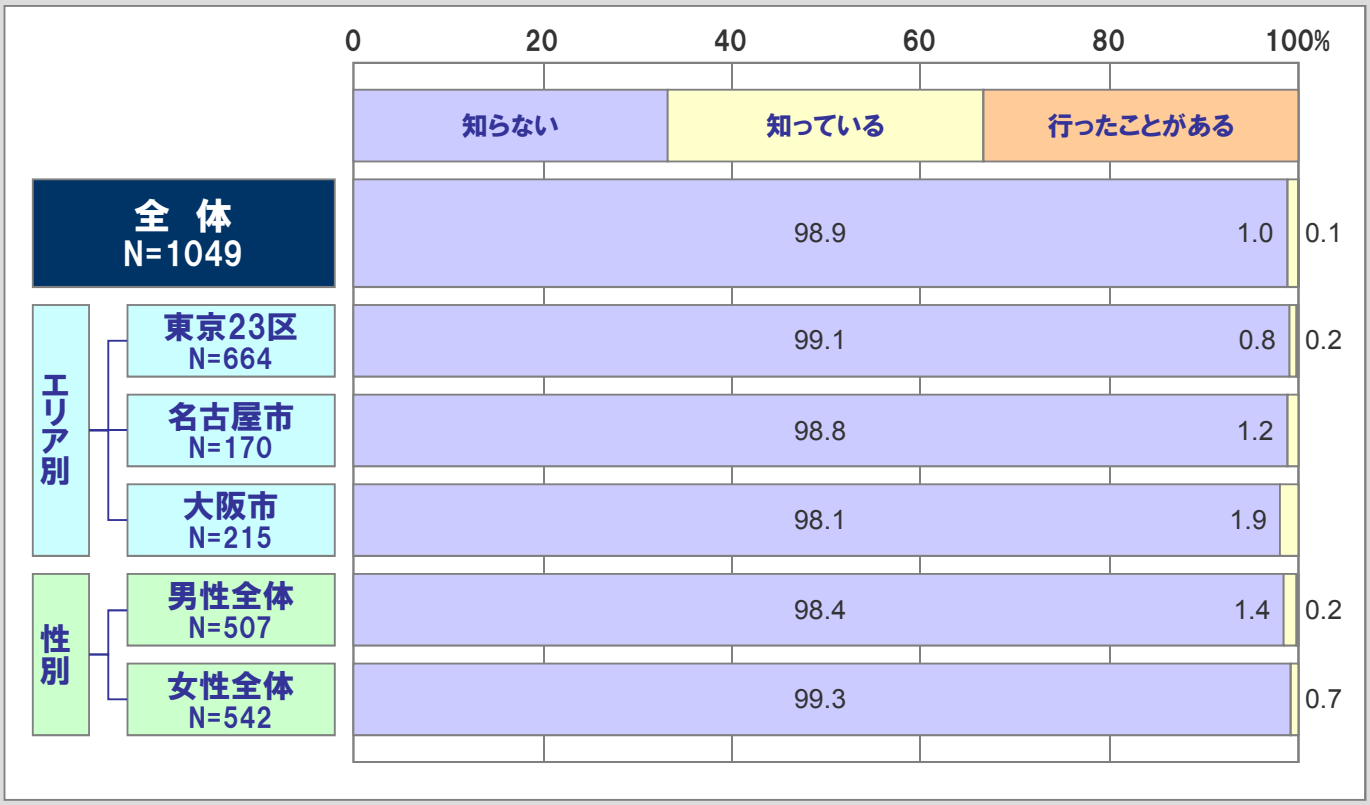

■砺波野代表地の中で、「カイニョ」「アズマダチ」の認知度・訪問度は、それぞれ1％台、0％台と、最も知名度の低い事柄となっています。共に特定の場所・建物を指すものではありませんが、全国的には全くの無名といってよい状況です。

2-4. 砺波野代表地認知・訪問度 ③ 庄川/厳浄閣

Q2-5. 庄川 認知・訪問度

24頁参照



Q2-6. 厳浄閣 認知・訪問度

24頁参照

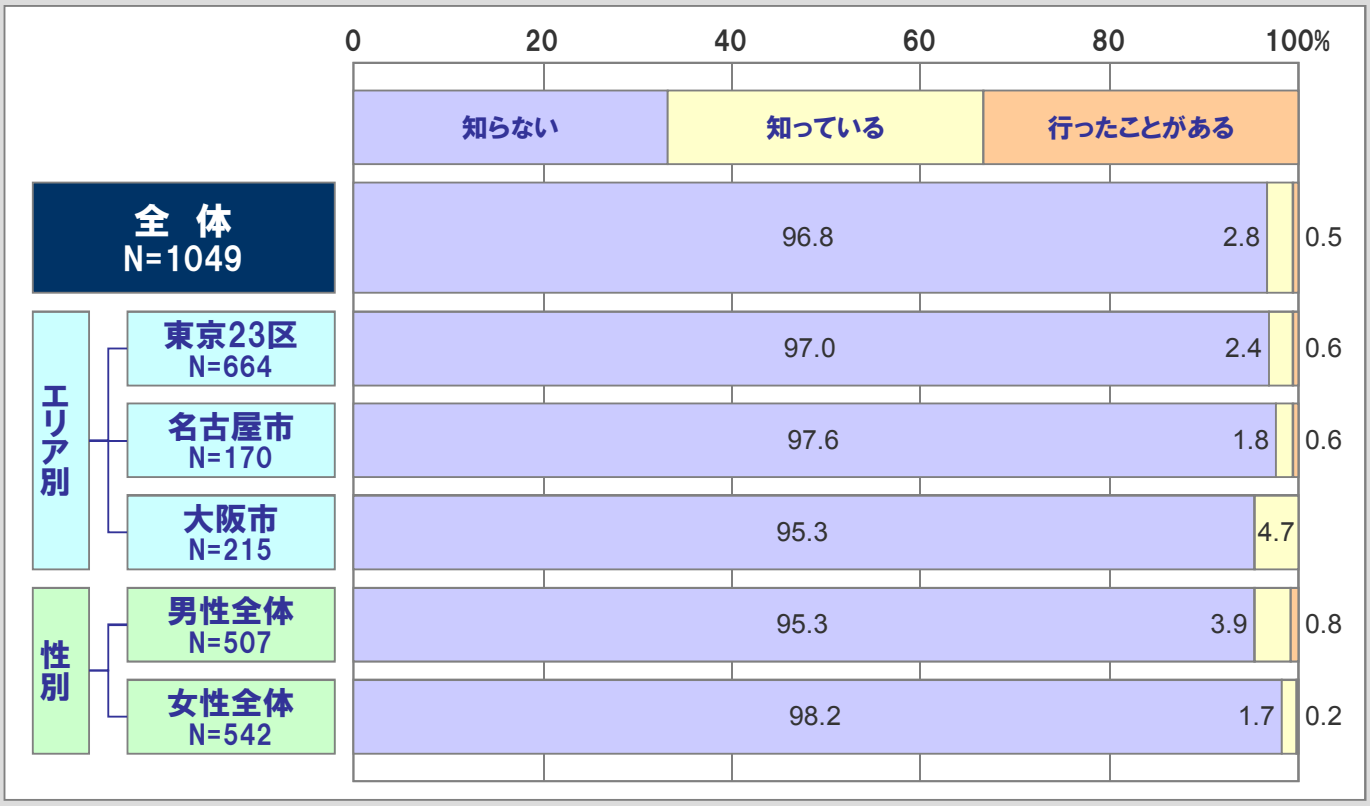

■「庄川」の認知度は全体で16.5%ですが、名古屋・大阪では20%を超え、名古屋の方の訪問度は5%を超えています。
一方、「厳浄閣」の認知度は2.6%に留まりますが、大阪の方の認知度が最も高いという特徴があります。

2-5. 砺波野代表地認知・訪問度 ④ 瑞泉寺/砺波の石仏

Q2-7. 瑞泉寺 認知・訪問度

25頁参照

Q2-8. 砺波の石仏 認知・訪問度

25頁参照

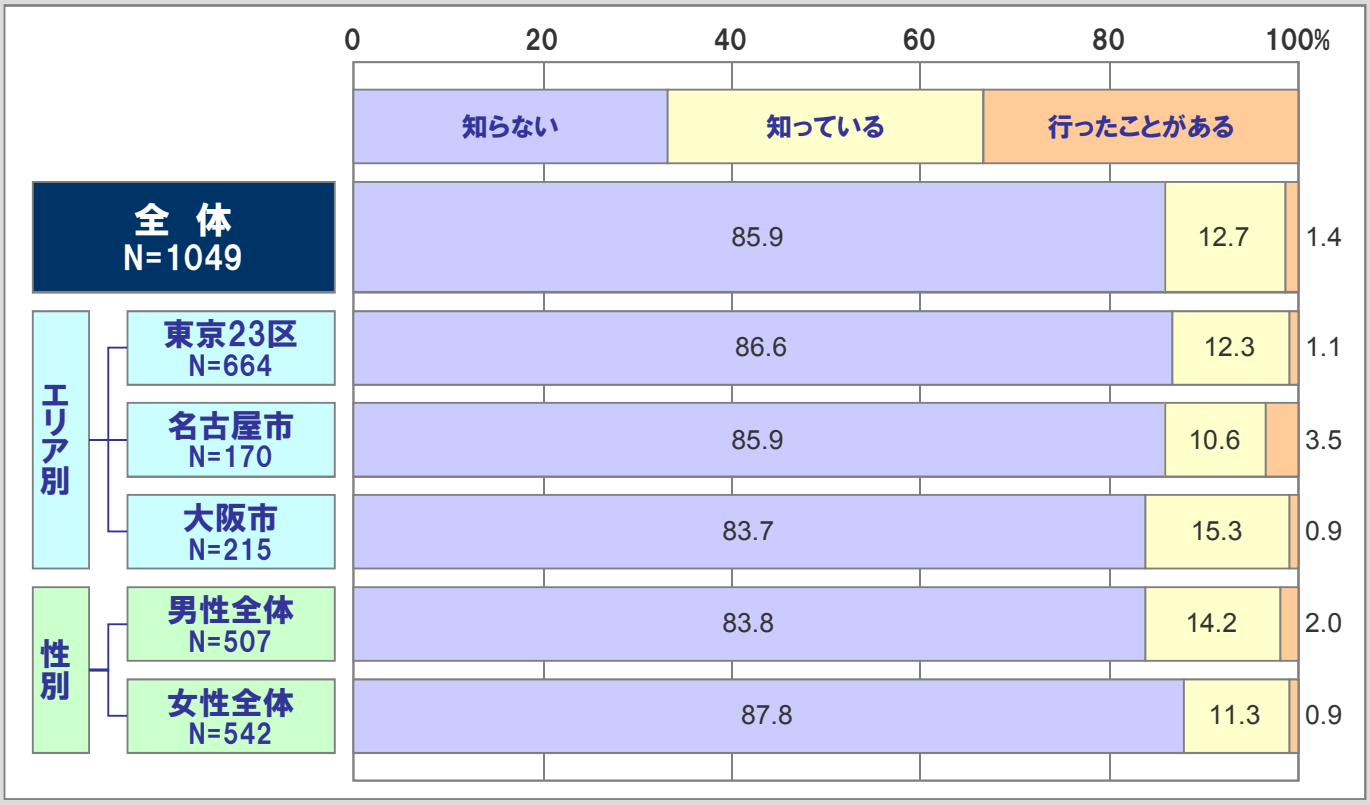

■「瑞泉寺」の認知度は「庄川」を上回ります。但し、同名の寺院（鎌倉・京都など）と混同された可能性も考えられ、このことは、名古屋市が認知度で最も低く、訪問度は最も高いことからも推測されます。「砺波の石仏」の認知度は12.7％で相対的に高く、「厳浄閣」と同様に、大阪の方の認知度が最も高くなっています。

2-6. 砺波野代表地認知・訪問度 ⑤ 増山城/となみ散居村ミュージアム

Q2-9. 増山城 認知・訪問度

25頁参照

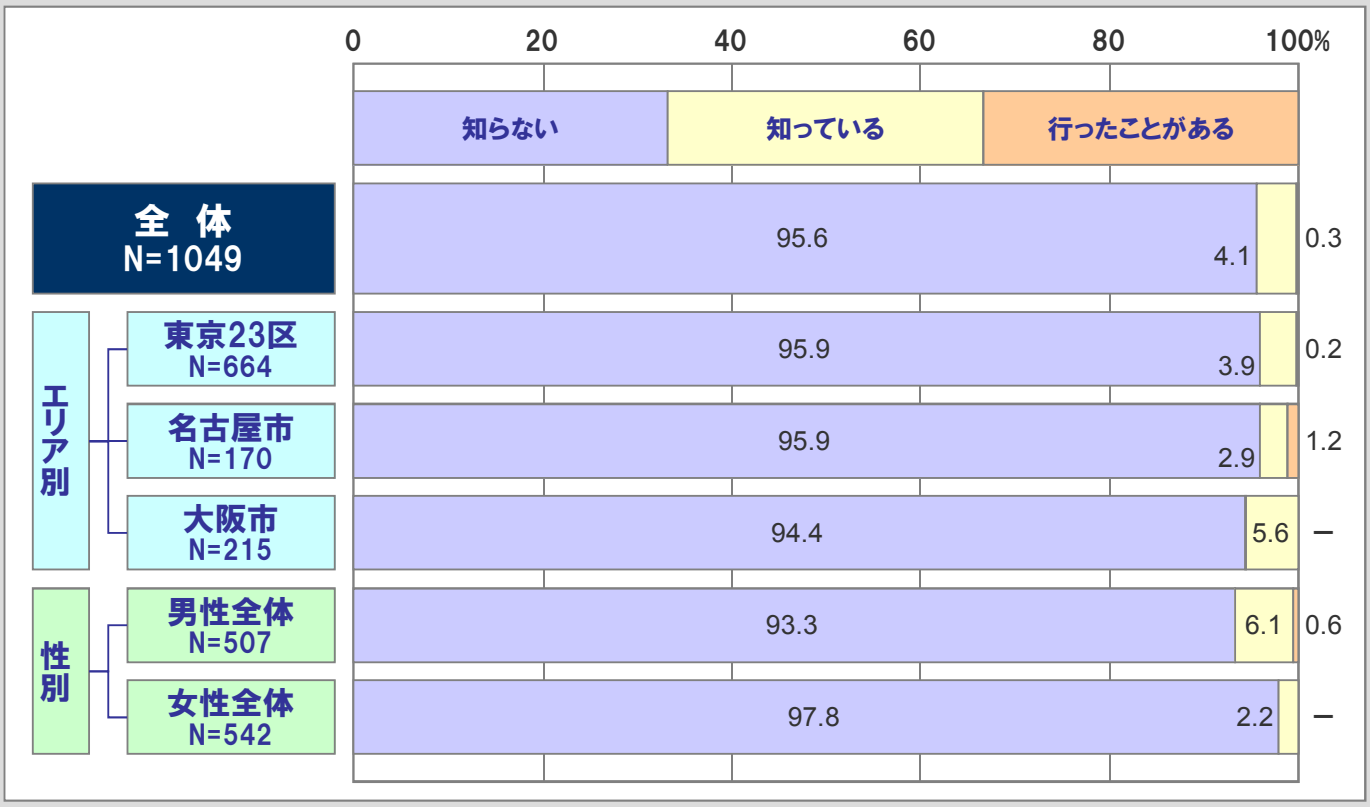

Q2-10. となみ散居村ミュージアム 認知・訪問度

25頁参照

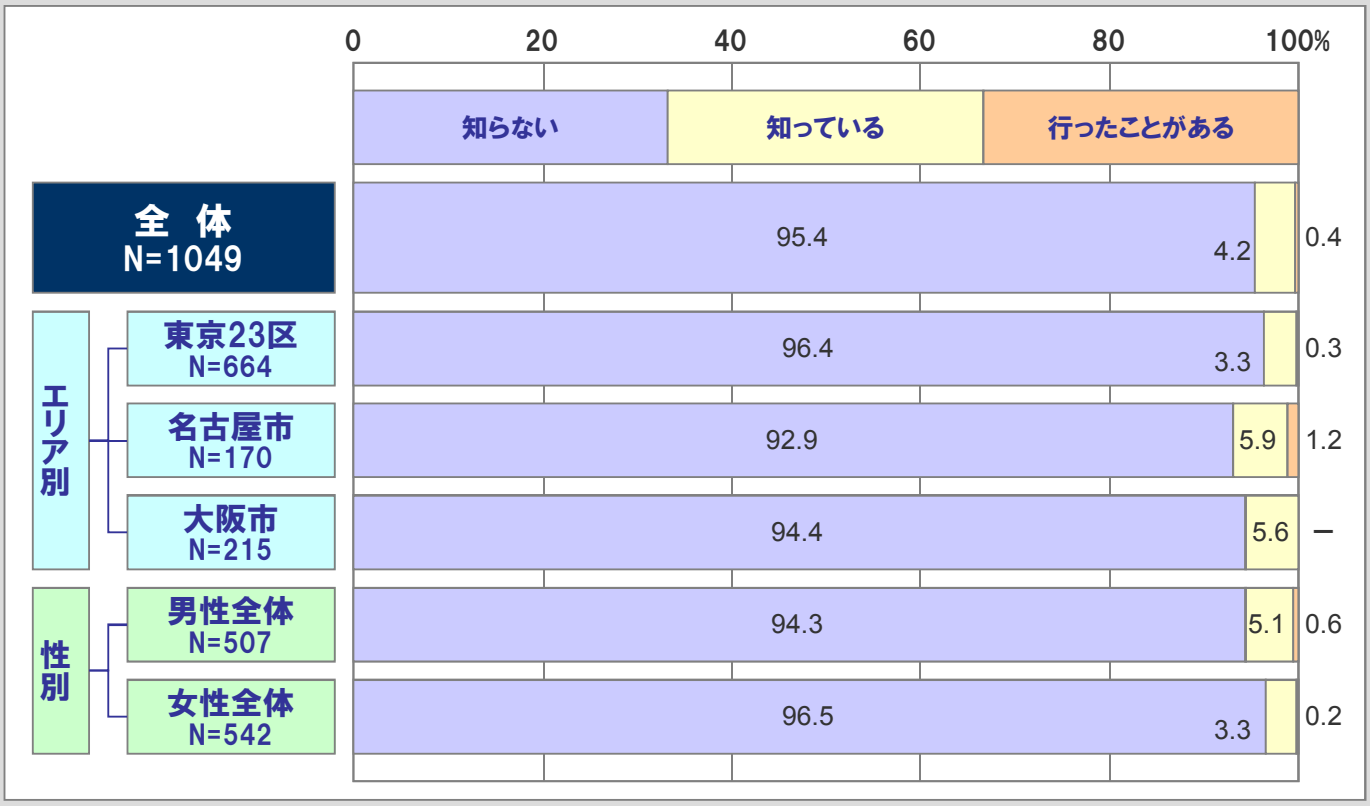

■「増山城」の認知度は全体で4.1％、訪問度は0.3％に留まります。「となみ散居村ミュージアム」もほぼ同様に、認知度は4.2％、訪問度も0.4％ですが、名古屋の方の訪問度は共に1.2％となっています。（＊12頁の画像感想も参照）。

2-7. 砺波野訪問経験

Q3. 砺波野訪問経験

26頁参照

■砺波野の代表地を挙げた上での「砺波野訪問経験」は、全体で10.8%。高速道などで通り過ぎた方も含めると、2割弱という状況となります。エリア別では最も距離の近い名古屋市が純粋な訪問率のみで19.4%となります。さらに男性の60代以上の訪問率は23.5%に達し、最も少ない20代男性の9倍以上の訪問度となっています。

3-1. 砺波野散居村認知度

Q4. 砺波野散居村認知度

26頁参照

■砺波野の散居村の規模まで含めた認知度は全体で4.3%、存在自体の認知度の6.1%と併せて約1割という状況です。
エリア別では東京・名古屋がほぼ同レベル、性年代別では、男性の50代、60代以上の認知度が高くなっています。

Q5. 砺波野散居村風景画像感想

27頁参照

春の散居村画像

夏の散居村画像

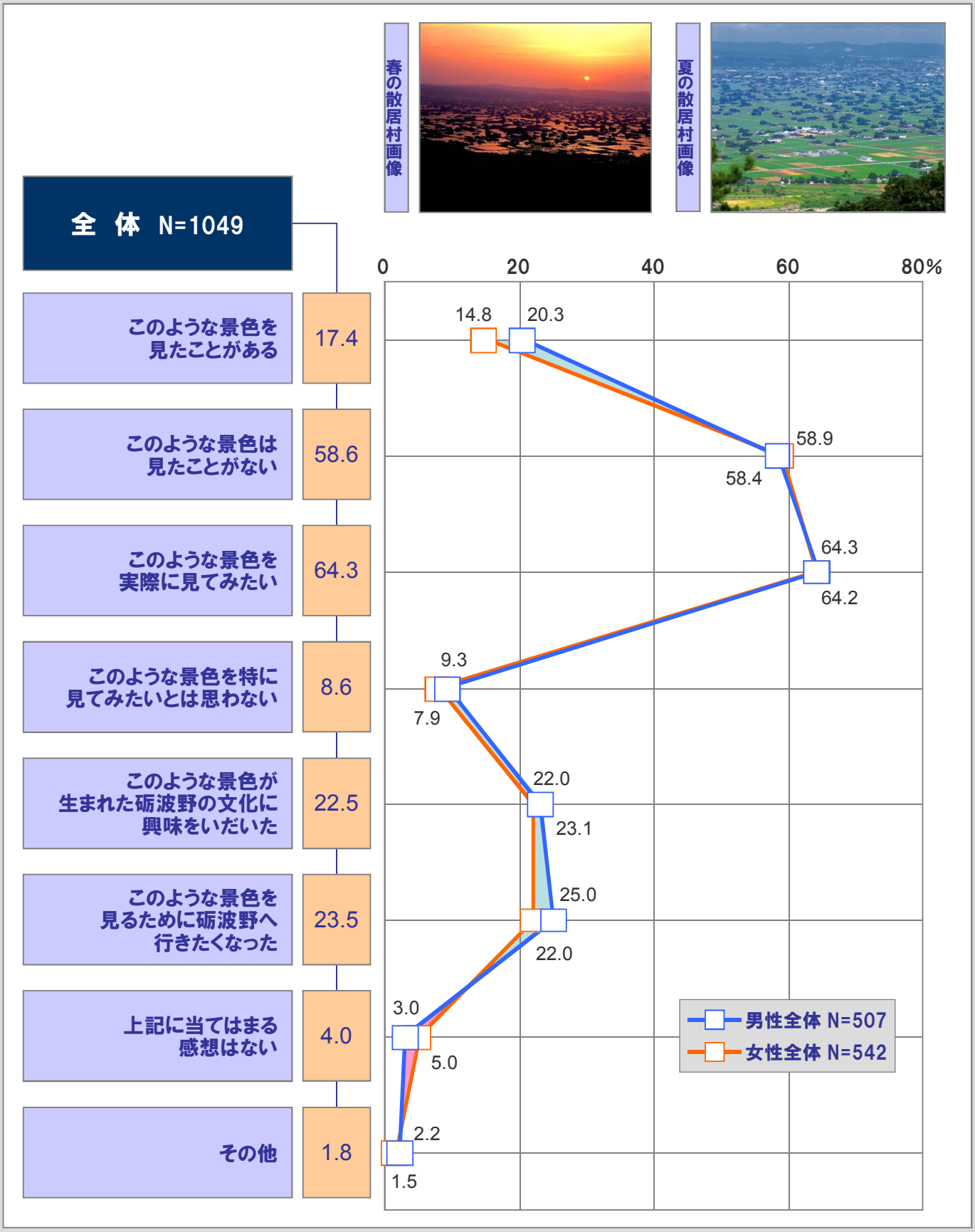

■上記砺波野散居村の画像を提示した感想では、「このような景色を実際に見てみたい」が64.3%で最も多く、「このような景色を見るために砺波野へ行きたくなった」は23.5%でした。また男女による大きな差はみられませんでした。

3-3. となみ散居村ミュージアム画像感想

Q6. となみ散居村ミュージアム画像感想

28頁参照

砺波散居村ミュージアム（同施設HPより）

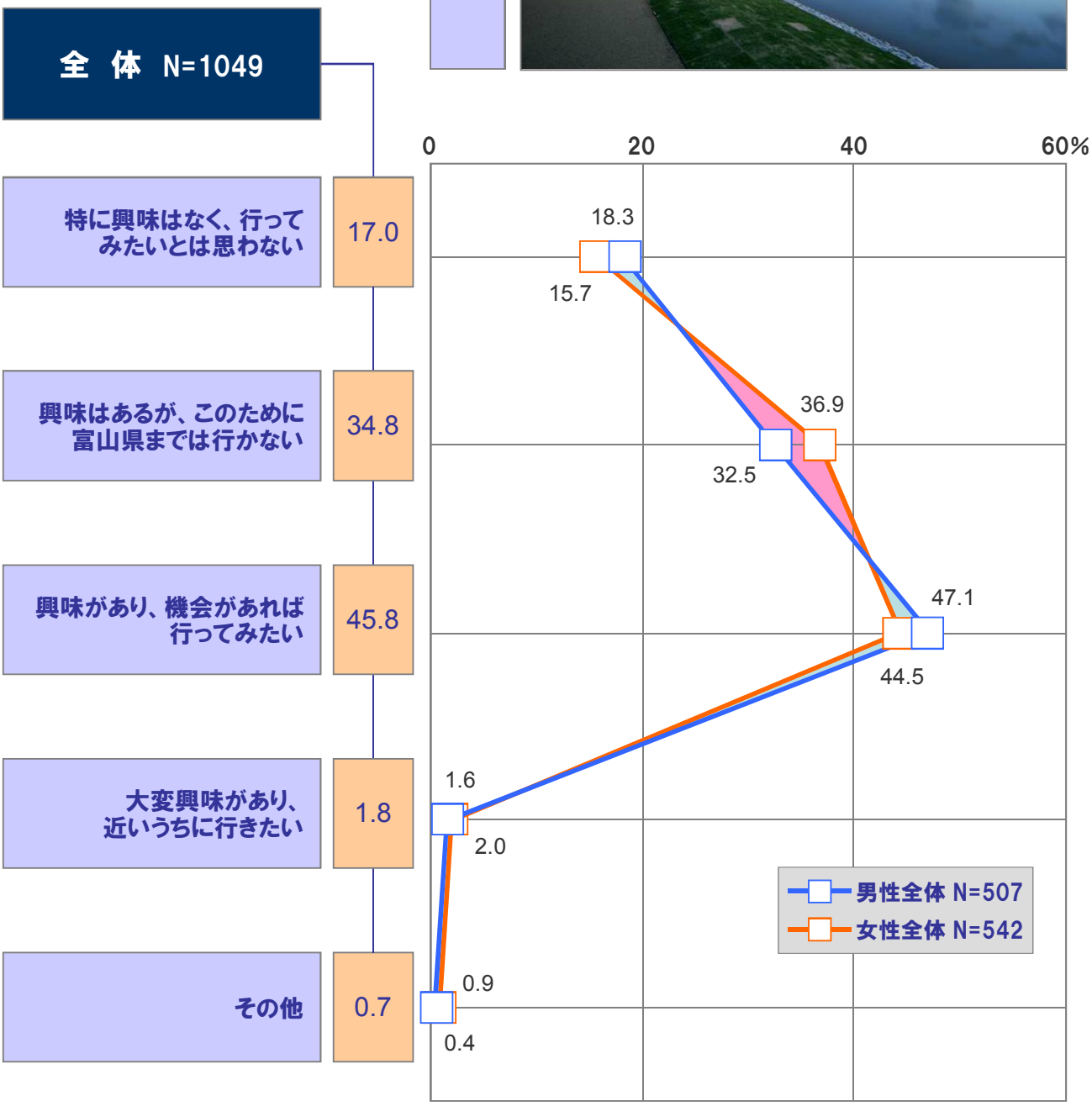

■散居村画像に続き、上記「となみ散居村ミュージアム」画像提示による感想では、「興味があり、機会があれば行ってみたい」が45.8%で最も多いですが、さらに積極的に「大変興味があり近いうちに行きたい」は1.8%に留まります。

3-4. 砺波野散居村古民家認知度

Q7. 砺波野散居村古民家認知度

29頁参照

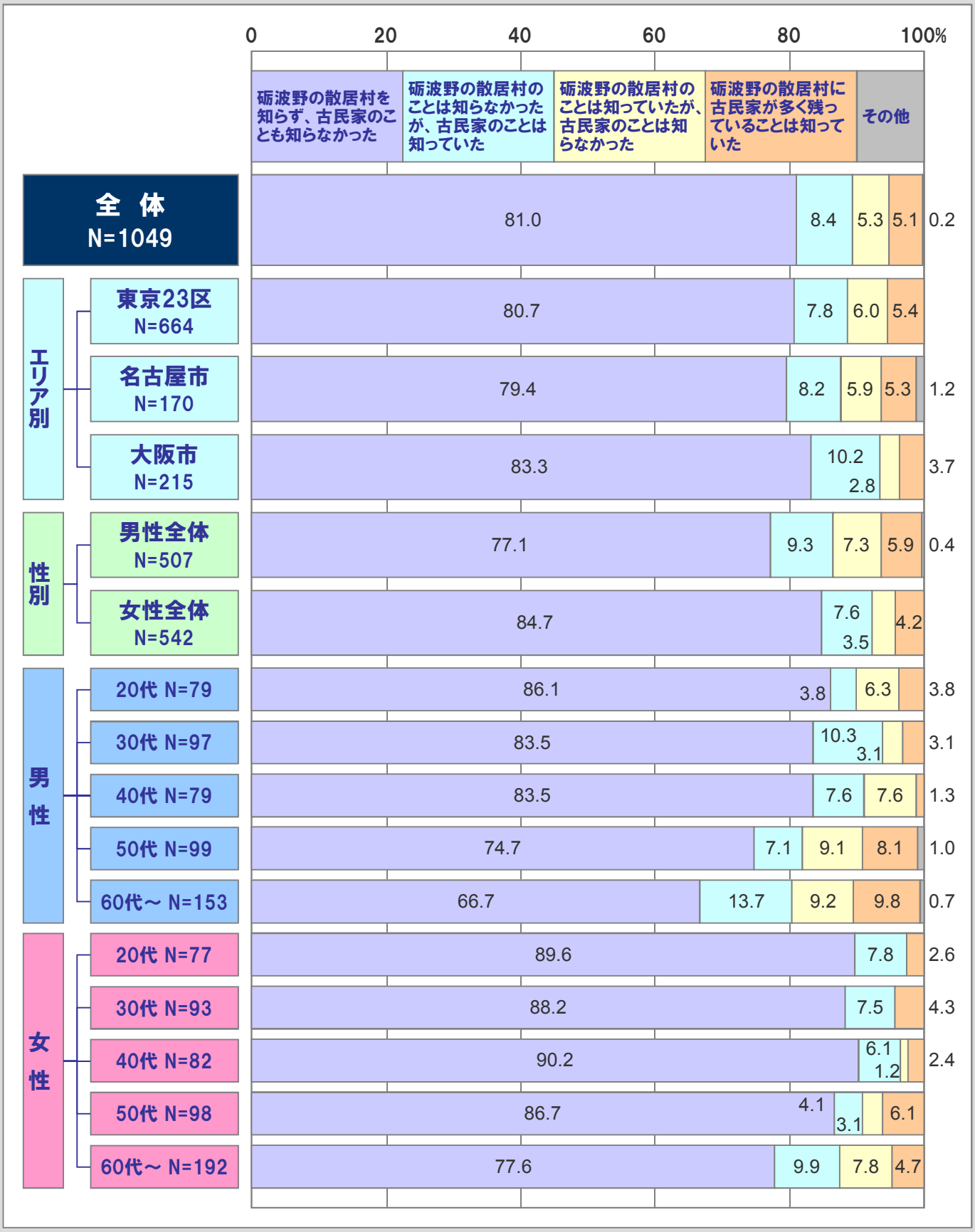

■砺波野散居村における「古民家」の認知度は全体で5.1％、散居村自体の知名度をやや下回ります。またエリア別で東京・名古屋がほぼ同レベル、男性の50代、60代以上の認知度が高いことは、「散居村」の認知度と同様です。

Q8. 砺波野散居村古民家（入道家）画像感想

30頁参照

入道家①

入道家②



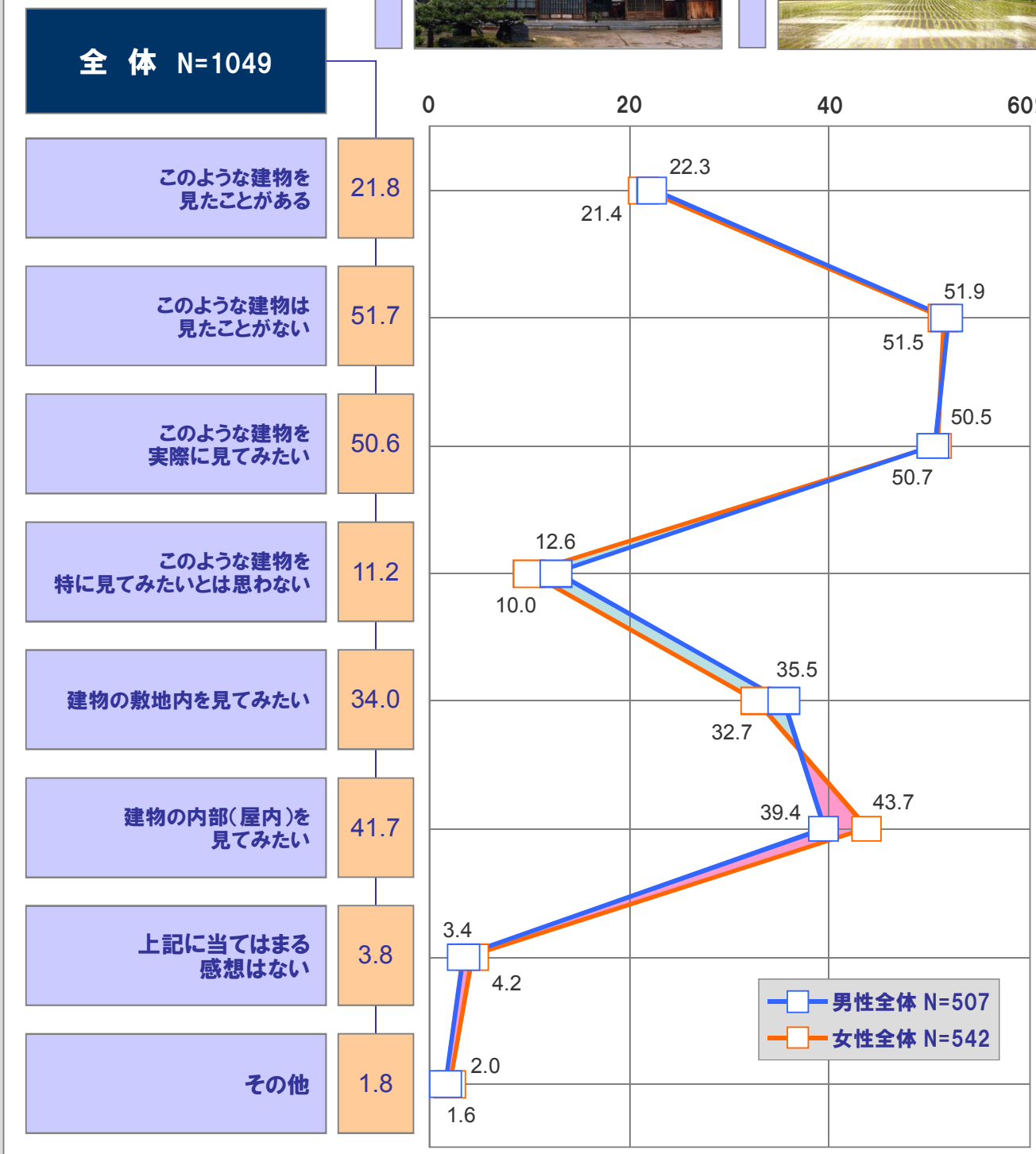

■上記散居村古民家（入道家）画像を提示した感想では、「このような建物は見たことがない」が51.7％で最も多いですが、「このような建物を実際に見てみたい」が50.6％で差なく続きます。また「建物の内部（屋内）を見てみたい」が41.7％、「建物の敷地内を見てみたい」も34.0％と、外観以外への興味も高くなっています。

4-1. 砺波野散居村古民家宿泊ツアー参加意向

Q9. 砺波野散居村古民家宿泊ツアー参加意向

31頁参照

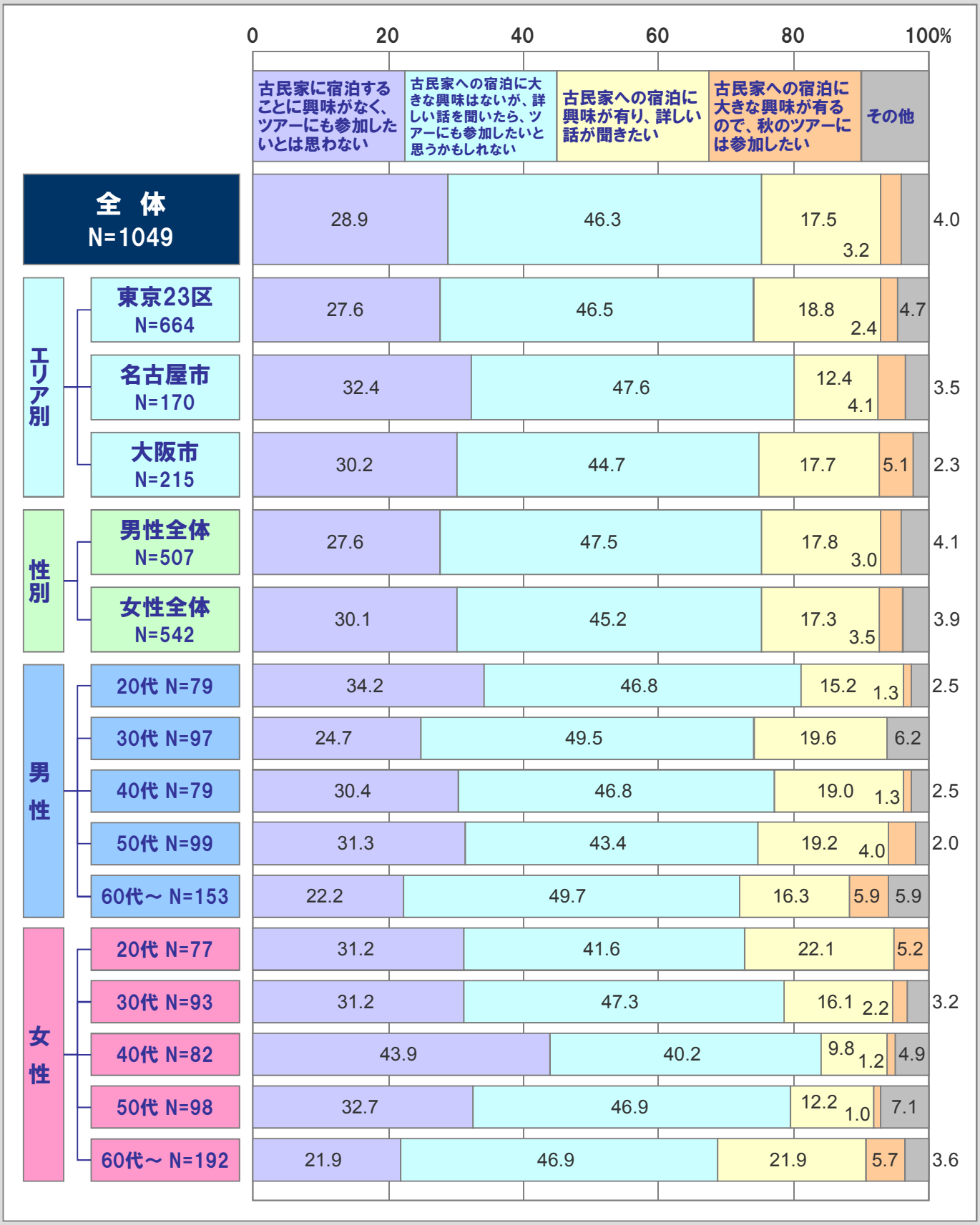

■散居村古民家宿泊ツアーへの参加意向では、「興味があり秋のツアーに参加したい」という意向は全体で3.2%に留まり、「詳しい話が聞きたい」という興味は17.5%という状況です。相対的に参加意向及び興味が高いのは、「大阪市在住者」と男女の「60代以上」となっています。

4-2. 砺波野散居村古民家宿泊評価感想

Q10. 砺波野散居村古民家宿泊評価感想

32頁参照

第1回モニターツアー(2010年5月22-23日実施)アンケート結果より
- ■通常は利用できない貴重な体験ができる（85.7%）
- ■古民家に暮らす方と接することができる（52.4%）
- ■屋敷林に囲まれた独特の住居形態に接することができる（42.9%）
- ■日本の伝統的な家屋に接することできる（38.1%）

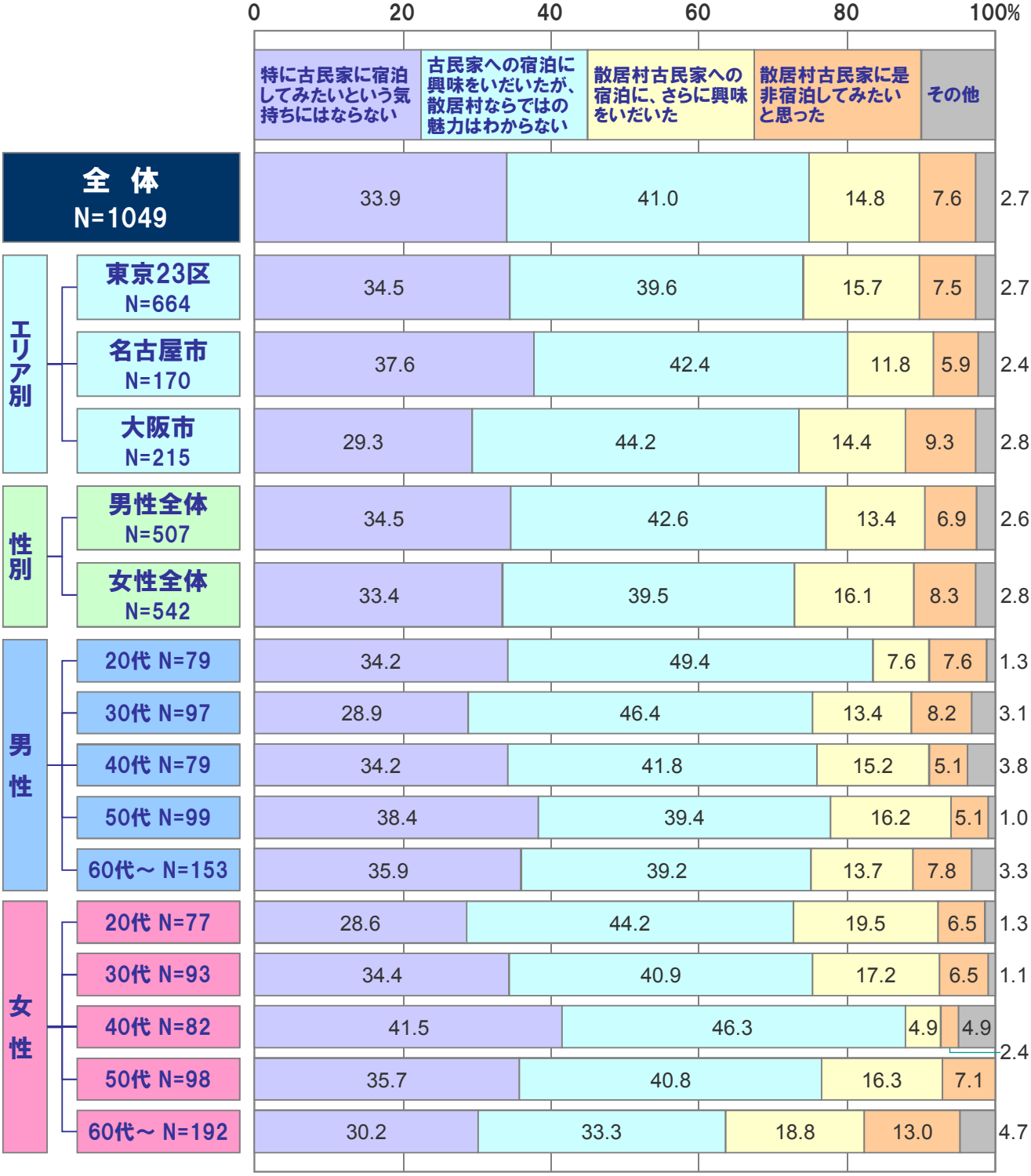

■上記第1回モニターツアーアンケート結果の一部を提示した上での古民家宿泊への感想では、「是非宿泊してみたい」という感想は全体で7.6%となり、「古民家への宿泊に興味をいだいたが、散居村ならではの魅力はわからない」が41.0%で最も多い感想となっています。その中で相対的に「宿泊希望」が高いのは「大阪在住者」となります。

4-3. 砺波野散居村古民家宿泊希望同行者

Q11. 砺波野散居村古民家宿泊希望同行者

33頁参照

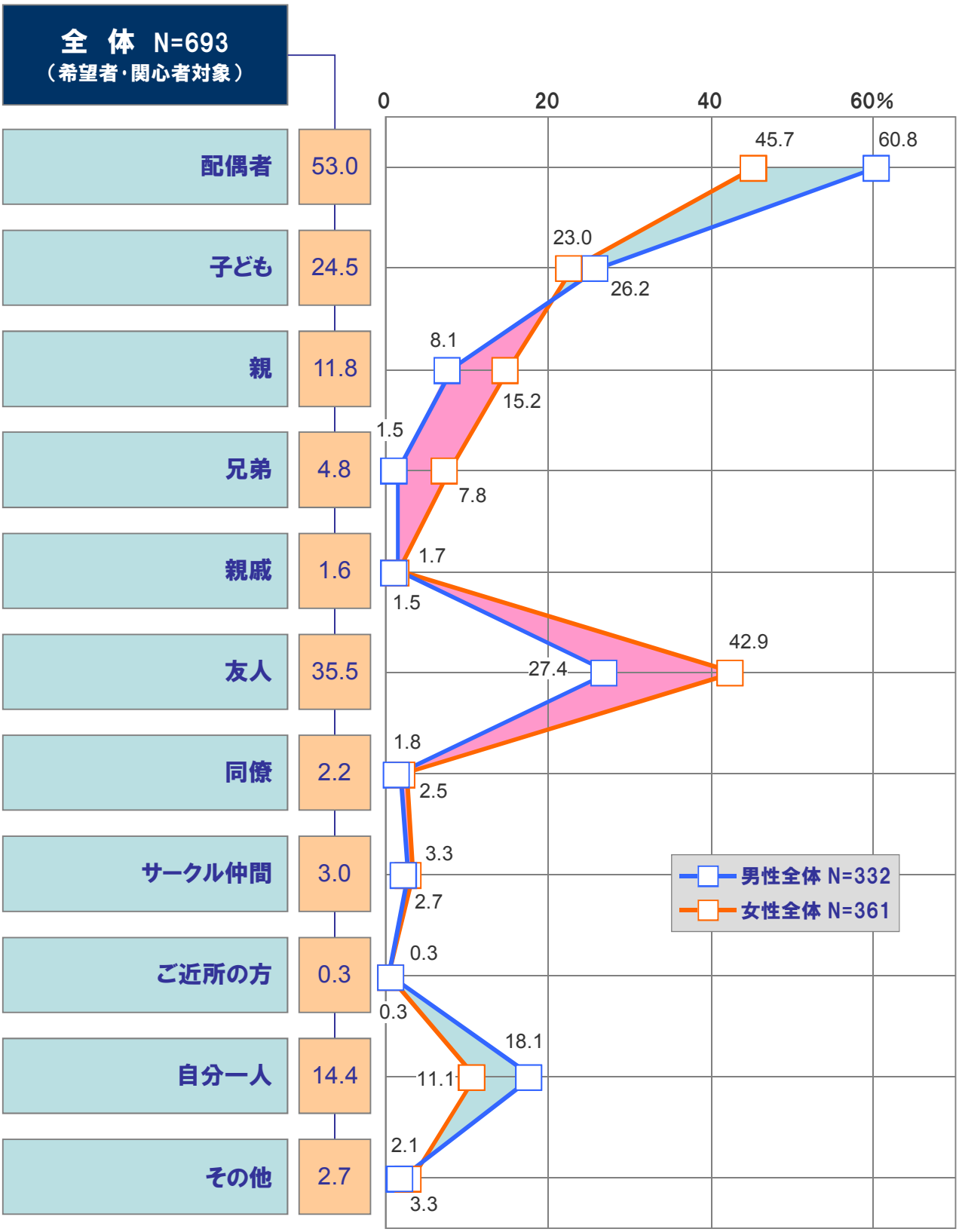

■ツアー・古民家関心者・宿泊希望者を対象とした「希望同行者」では、全体では「配偶者」の53.0%になりますが、男女によりやや差が見られ、男性の「配偶者」と、女性の「友人」が比率が高いことが分かります。

4-4. 砺波野散居村古民家希望宿泊形態

Q12. 砺波野散居村古民家希望宿泊形態

34頁参照

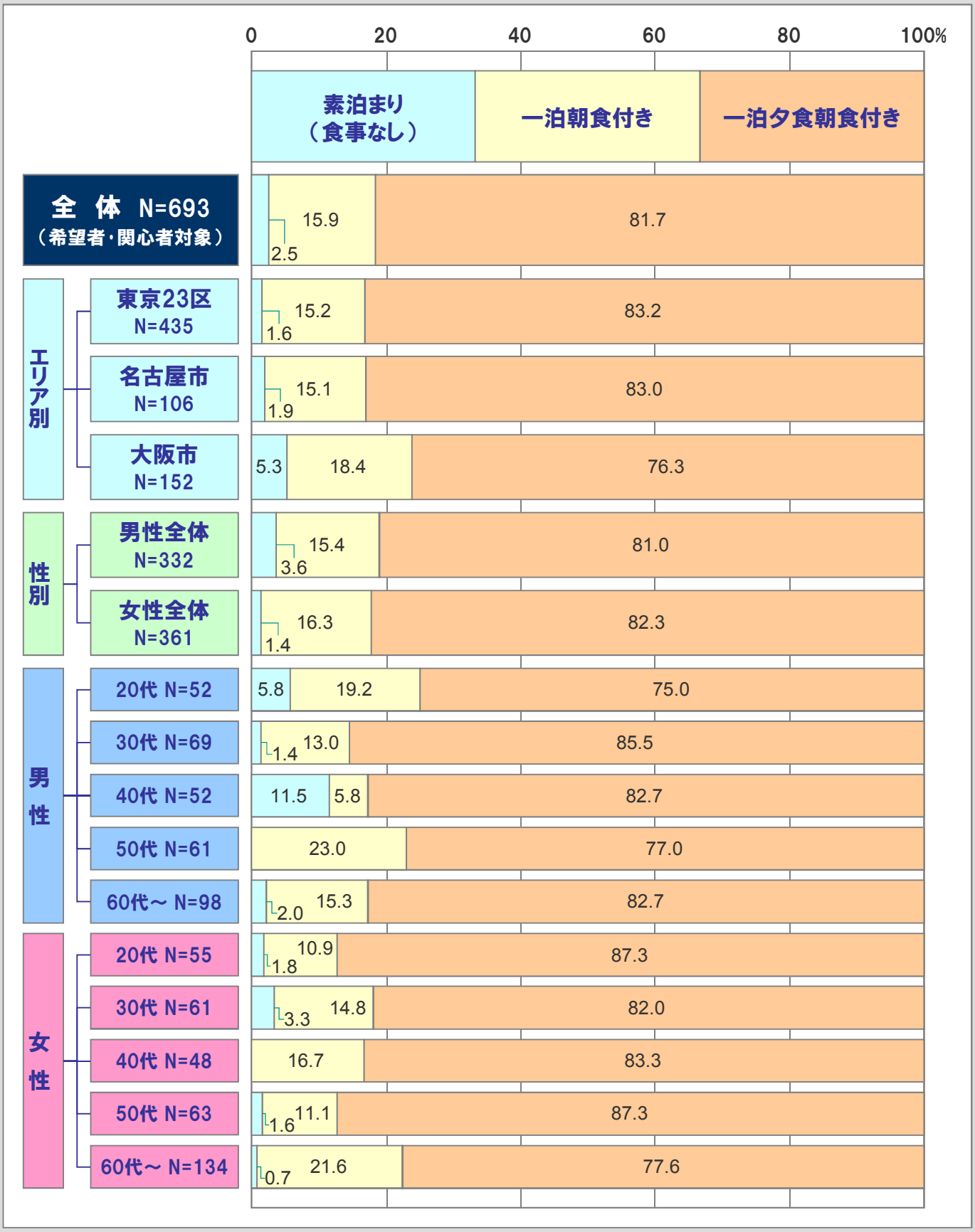

■ツアー・古民家関心者・宿泊希望者を対象とした「希望宿泊形態」では、全体では「一泊夕朝食付き」が81.7%を占めます。その中で男性40代の「素泊まり」希望と、男性50代の「一泊朝食付き」希望の多さが、やや目立ちます。

4-5. 砺波野散居村古民家希望宿泊料金

Q13. 砺波野散居村古民家希望宿泊料金

34-36頁参照

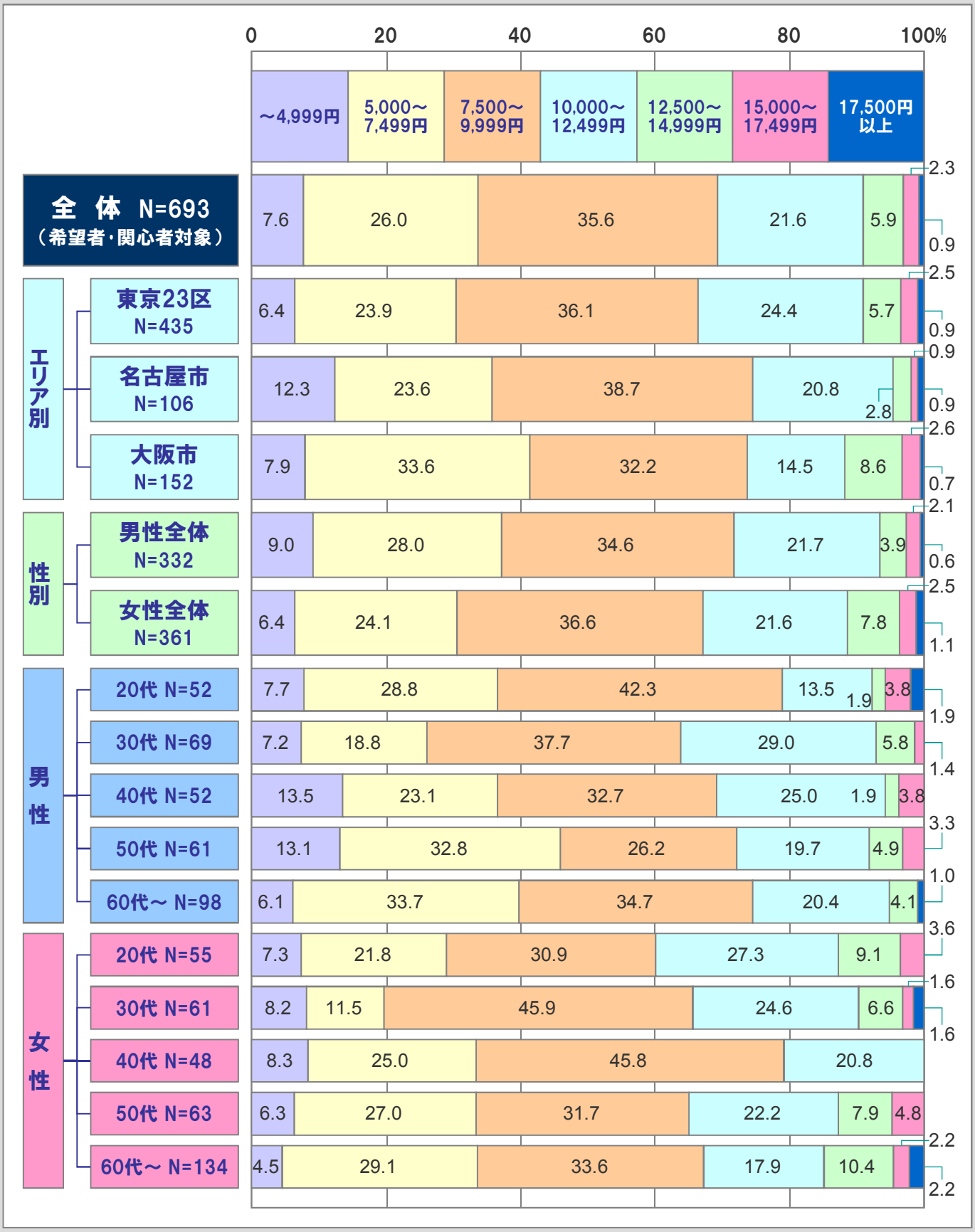

■ツアー・古民家関心者・宿泊希望者を対象とした「希望宿泊料金」では、全体で「7,500-9,999円」が35.6%で最も多く、さらに低価格の「5,000-7,499円」が26.0%で続きます。一方「10,000円以上」は、合計で約30%となります。

4-6. 砺波野散居村古民家希望宿泊条件

Q14. 砺波野散居村古民家宿泊条件

37頁参照

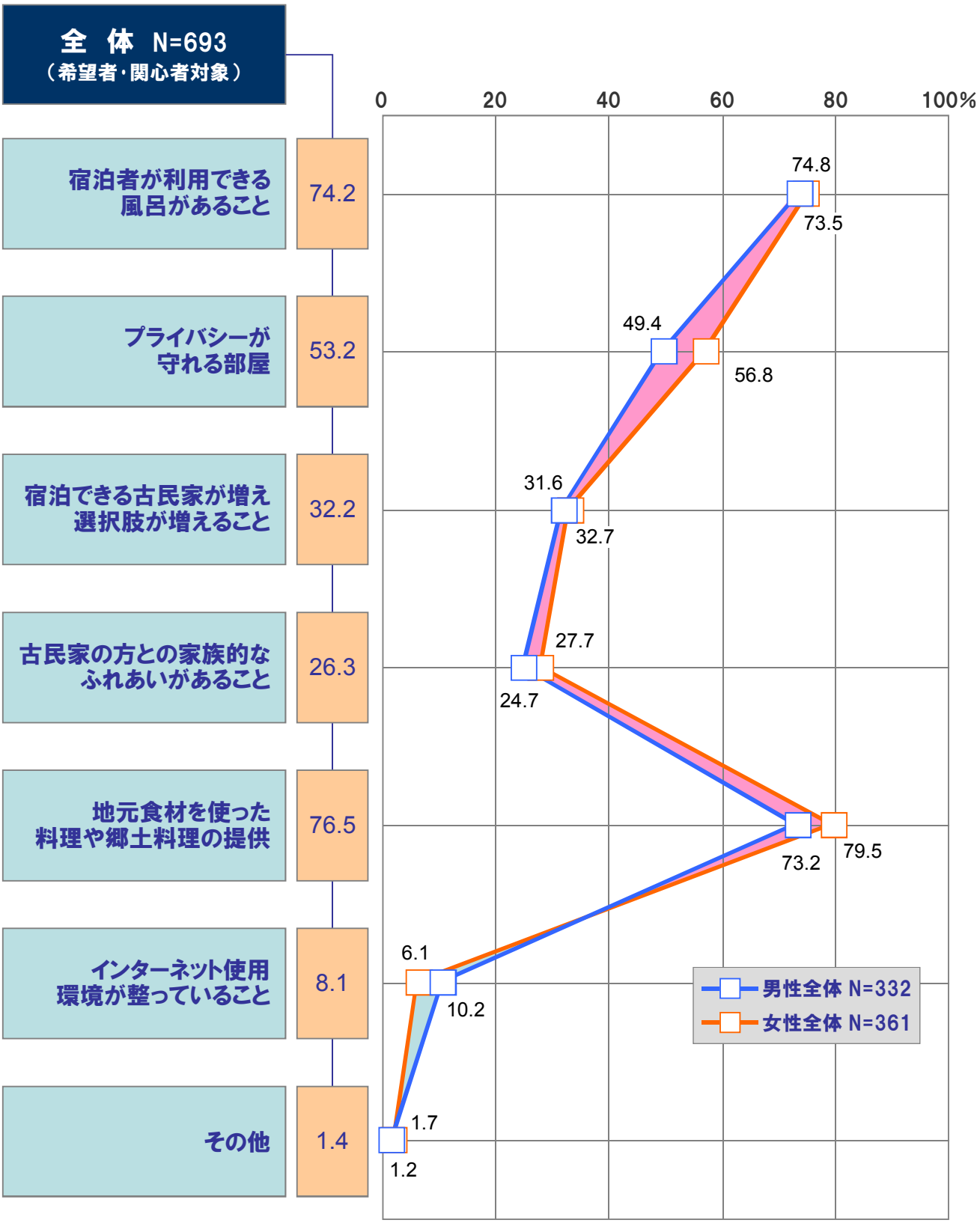

■ツアー・古民家関心者・宿泊希望者を対象とした「宿泊条件」は、全体では「地元食材を使った料理や郷土料理の提供」が76.5%で最も多く、「宿泊者が利用できる風呂があること」が74.2%で差なく続きます。

5-1. 砺波野散居村古民家空き家評価感想

Q15. 砺波野散居村古民家空き家評価感想

38頁参照

第1回モニターツアー(2010年5月22-23日実施)アンケート結果より
- ■別荘のように利用したいと思った（47.6%）
- ■住んでみたい（19.0%）
- ■利用したいとは思わない（9.5%）



■上記第1回モニターツアーアンケート結果の一部を提示した上での古民家空き家評価への感想は、残念ながら「上記に当てはまる感想はない」が45.4%でトップでしたが、その中で「古民家に宿泊したいと思った」が25.2%、「実際の古民家の空き家を見てみたいと思った」が24.0%存在し、共に男性の関心が高いことが分かります。

Q16. 砺波野に関する必要情報

39頁参照

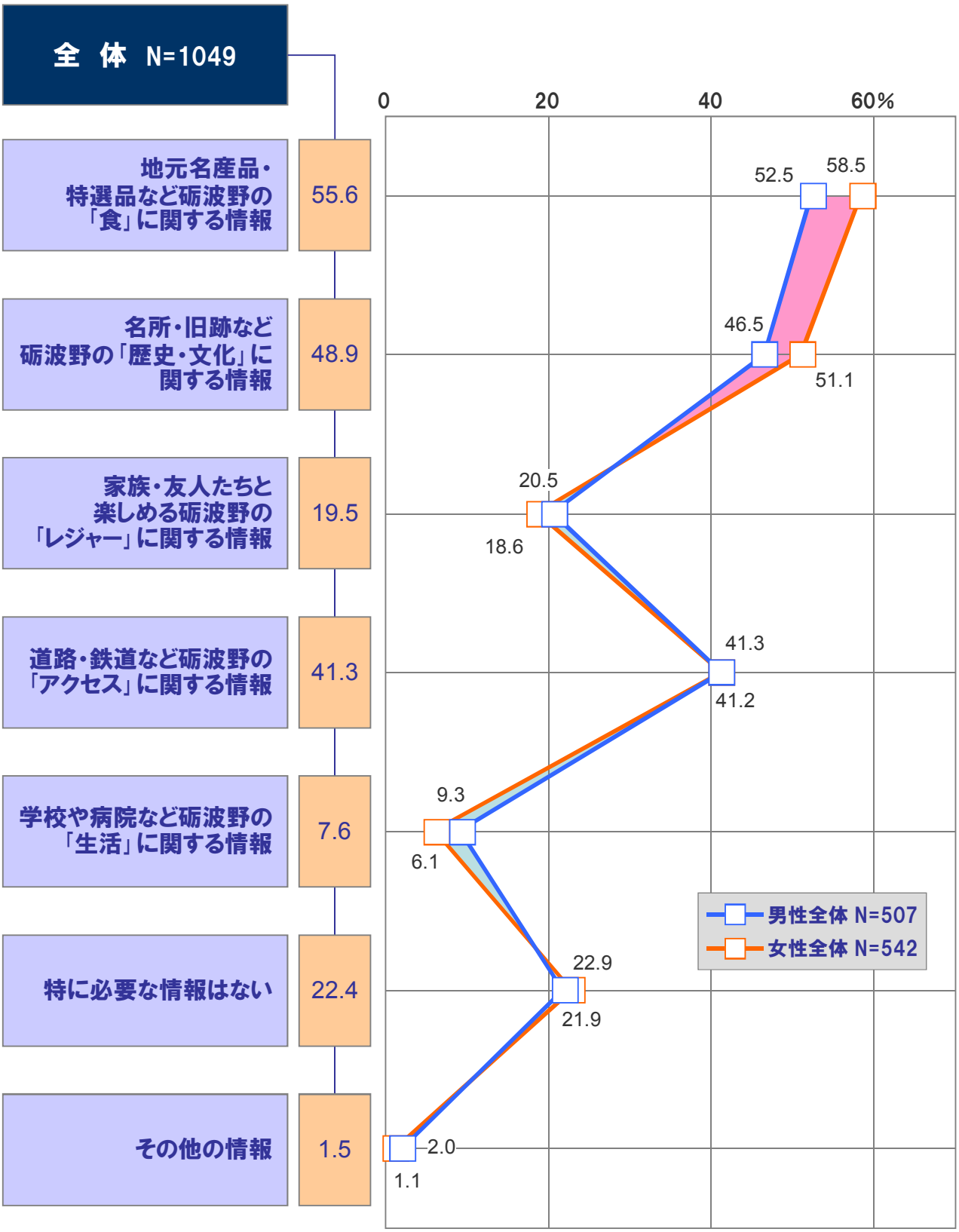

■砺波野全体に関する必要な情報では、砺波野の「食」に関する情報が55.6%で最も多く、「歴史・文化」に関する情報が48.9%で続き、共に男性の数値を女性の数値が上回ります。その他「アクセス」に関する情報も41.3%となります。

集計表① Q1.砺波野認知度 Q2.砺波野代表地・砺波チューリップ公園/散居村

		N	Q1. 砺波野(富山県砺波地方)をご存知ですか？		
			初めて聞く地名である	聞いたことのある地名だが、どのようなところかは知らない	聞いたことのある地名で、どのような場所かも知っている
性・居住エリア別	東京・男性	316	49.4	31.6	19.0
	東京・女性	348	60.1	25.0	14.9
	東京23区	664	55.0	28.2	16.9
	名古屋・男性	84	32.1	40.5	27.4
	名古屋・女性	86	48.8	30.2	20.9
	名古屋市	170	40.6	35.3	24.1
	大阪・男性	107	50.5	32.7	16.8
	大阪・女性	108	62.0	25.0	13.0
	大阪市	215	56.3	28.8	14.9
性年代別	男性20代	79	72.2	21.5	6.3
	男性30代	97	60.8	26.8	12.4
	男性40代	79	45.6	40.5	13.9
	男性50代	99	41.4	35.4	23.2
	男性60代～	153	28.8	38.6	32.7
	男性全体	507	46.7	33.3	19.9
	女性20代	77	81.8	14.3	3.9
	女性30代	93	71.0	17.2	11.8
	女性40代	82	70.7	19.5	9.8
	女性50代	98	55.1	30.6	14.3
	女性60代～	192	40.1	34.9	25.0
	女性全体	542	58.7	25.8	15.5
全 体		1049	52.9	29.5	17.6

		N	Q2 砺波野代表地 認知・訪問経験度			Q2 砺波野代表地 認知・訪問経験度		
			Q2-1. 砺波チューリップ公園			Q2-2. 散居村		
			知らない	知っている	行ったことがある	知らない	知っている	行ったことがある
性・居住エリア別	東京・男性	316	68.7	24.4	7.0	88.3	8.9	2.8
	東京・女性	348	69.0	25.9	5.2	93.1	4.9	2.0
	東京23区	664	68.8	25.2	6.0	90.8	6.8	2.4
	名古屋・男性	84	45.2	44.0	10.7	86.9	10.7	2.4
	名古屋・女性	86	48.8	34.9	16.3	95.3	4.7	0.0
	名古屋市	170	47.1	39.4	13.5	91.2	7.6	1.2
	大阪・男性	107	70.1	24.3	5.6	92.5	7.5	0.0
	大阪・女性	108	71.3	24.1	4.6	93.5	4.6	1.9
	大阪市	215	70.7	24.2	5.1	93.0	6.0	0.9
性年代別	男性20代	79	87.3	11.4	1.3	92.4	7.6	0.0
	男性30代	97	81.4	13.4	5.2	94.8	5.2	0.0
	男性40代	79	68.4	26.6	5.1	93.7	3.8	2.5
	男性50代	99	57.6	31.3	11.1	86.9	11.1	2.0
	男性60代～	153	46.4	43.1	10.5	82.4	13.1	4.6
	男性全体	507	65.1	27.6	7.3	89.0	8.9	2.2
	女性20代	77	81.8	13.0	5.2	97.4	1.3	1.3
	女性30代	93	82.8	12.9	4.3	95.7	2.2	2.2
	女性40代	82	79.3	14.6	6.1	96.3	2.4	1.2
	女性50代	98	60.2	32.7	7.1	91.8	5.1	3.1
	女性60代～	192	49.5	41.7	8.9	90.6	8.3	1.0
	女性全体	542	66.2	26.9	6.8	93.5	4.8	1.7
全 体		1049	65.7	27.3	7.1	91.3	6.8	1.9

集計表② Q2.砺波野代表地・カイニョ/アズマダチ/庄川/厳浄閣

		N	Q2 砺波野代表地 認知・訪問経験度			Q2 砺波野代表地 認知・訪問経験度		
			Q2-3. カイニョ			Q2-4. アズマダチ		
			知らない	知っている	行ったことがある	知らない	知っている	行ったことがある
性・居住エリア別	東京・男性	316	98.4	1.3	0.3	99.1	0.6	0.3
	東京・女性	348	99.1	0.9	0.0	99.1	0.9	0.0
	東京23区	664	98.8	1.1	0.2	99.1	0.8	0.2
	名古屋・男性	84	95.2	3.6	1.2	97.6	2.4	0.0
	名古屋・女性	86	100.0	0.0	0.0	100.0	0.0	0.0
	名古屋市	170	97.6	1.8	0.6	98.8	1.2	0.0
	大阪・男性	107	95.3	4.7	0.0	97.2	2.8	0.0
	大阪・女性	108	98.1	1.9	0.0	99.1	0.9	0.0
	大阪市	215	96.7	3.3	0.0	98.1	1.9	0.0
性年代別	男性20代	79	97.5	2.5	0.0	97.5	2.5	0.0
	男性30代	97	100.0	0.0	0.0	100.0	0.0	0.0
	男性40代	79	100.0	0.0	0.0	100.0	0.0	0.0
	男性50代	99	94.9	3.0	2.0	98.0	1.0	1.0
	男性60代～	153	95.4	4.6	0.0	97.4	2.6	0.0
	男性全体	507	97.2	2.4	0.4	98.4	1.4	0.2
	女性20代	77	100.0	0.0	0.0	100.0	0.0	0.0
	女性30代	93	100.0	0.0	0.0	98.9	1.1	0.0
	女性40代	82	100.0	0.0	0.0	100.0	0.0	0.0
	女性50代	98	99.0	1.0	0.0	100.0	0.0	0.0
	女性60代～	192	97.9	2.1	0.0	98.4	1.6	0.0
	女性全体	542	99.1	0.9	0.0	99.3	0.7	0.0
全 体		1049	98.2	1.6	0.2	98.9	1.0	0.1

		N	Q2 砺波野代表地 認知・訪問経験度			Q2 砺波野代表地 認知・訪問経験度		
			Q2-5. 庄川			Q2-6. 厳浄閣		
			知らない	知っている	行ったことがある	知らない	知っている	行ったことがある
性・居住エリア別	東京・男性	316	79.4	15.8	4.7	95.3	3.8	0.9
	東京・女性	348	83.9	12.6	3.4	98.6	1.1	0.3
	東京23区	664	81.8	14.2	4.1	97.0	2.4	0.6
	名古屋・男性	84	67.9	21.4	10.7	96.4	2.4	1.2
	名古屋・女性	86	79.1	20.9	0.0	98.8	1.2	0.0
	名古屋市	170	73.5	21.2	5.3	97.6	1.8	0.6
	大阪・男性	107	74.8	20.6	4.7	94.4	5.6	0.0
	大阪・女性	108	77.8	19.4	2.8	96.3	3.7	0.0
	大阪市	215	76.3	20.0	3.7	95.3	4.7	0.0
性年代別	男性20代	79	89.9	10.1	0.0	97.5	2.5	0.0
	男性30代	97	87.6	11.3	1.0	100.0	0.0	0.0
	男性40代	79	82.3	13.9	3.8	98.7	1.3	0.0
	男性50代	99	76.8	17.2	6.1	94.9	2.0	3.0
	男性60代～	153	59.5	28.1	12.4	89.5	9.8	0.7
	男性全体	507	76.5	17.8	5.7	95.3	3.9	0.8
	女性20代	77	94.8	2.6	2.6	98.7	0.0	1.3
	女性30代	93	90.3	6.5	3.2	100.0	0.0	0.0
	女性40代	82	91.5	7.3	1.2	100.0	0.0	0.0
	女性50代	98	76.5	20.4	3.1	100.0	0.0	0.0
	女性60代～	192	71.4	25.5	3.1	95.3	4.7	0.0
	女性全体	542	81.9	15.3	2.8	98.2	1.7	0.2
全 体		1049	79.3	16.5	4.2	96.8	2.8	0.5

		N	Q2 砺波野代表地 認知・訪問経験度			Q2 砺波野代表地 認知・訪問経験度		
			Q2-7. 瑞泉寺			Q2-8. 砺波の石仏		
			知らない	知っている	行ったことがある	知らない	知っている	行ったことがある
性・居住エリア別	東京・男性	316	79.7	16.5	3.8	84.2	14.2	1.6
	東京・女性	348	77.6	19.3	3.2	88.8	10.6	0.6
	東京23区	664	78.6	17.9	3.5	86.6	12.3	1.1
	名古屋・男性	84	81.0	10.7	8.3	85.7	9.5	4.8
	名古屋・女性	86	81.4	14.0	4.7	86.0	11.6	2.3
	名古屋市	170	81.2	12.4	6.5	85.9	10.6	3.5
	大阪・男性	107	76.6	19.6	3.7	81.3	17.8	0.9
	大阪・女性	108	86.1	13.0	0.9	86.1	13.0	0.9
	大阪市	215	81.4	16.3	2.3	83.7	15.3	0.9
性年代別	男性20代	79	93.7	6.3	0.0	93.7	6.3	0.0
	男性30代	97	92.8	7.2	0.0	90.7	8.2	1.0
	男性40代	79	81.0	15.2	3.8	93.7	5.1	1.3
	男性50代	99	75.8	19.2	5.1	82.8	14.1	3.0
	男性60代～	153	64.7	25.5	9.8	69.9	26.8	3.3
	男性全体	507	79.3	16.2	4.5	83.8	14.2	2.0
	女性20代	77	83.1	15.6	1.3	93.5	6.5	0.0
	女性30代	93	94.6	3.2	2.2	92.5	7.5	0.0
	女性40代	82	89.0	9.8	1.2	96.3	3.7	0.0
	女性50代	98	78.6	16.3	5.1	87.8	11.2	1.0
	女性60代～	192	68.2	28.1	3.6	79.7	18.2	2.1
	女性全体	542	79.9	17.2	3.0	87.8	11.3	0.9
全 体		1049	79.6	16.7	3.7	85.9	12.7	1.4

		N	Q2 砺波野代表地 認知・訪問経験度			Q2 砺波野代表地 認知・訪問経験度		
			Q2-9. 増山城			Q2-10. となみ散居村ミュージアム		
			知らない	知っている	行ったことがある	知らない	知っている	行ったことがある
性・居住エリア別	東京・男性	316	93.4	6.3	0.3	95.6	4.1	0.3
	東京・女性	348	98.3	1.7	0.0	97.1	2.6	0.3
	東京23区	664	95.9	3.9	0.2	96.4	3.3	0.3
	名古屋・男性	84	94.0	3.6	2.4	90.5	7.1	2.4
	名古屋・女性	86	97.7	2.3	0.0	95.3	4.7	0.0
	名古屋市	170	95.9	2.9	1.2	92.9	5.9	1.2
	大阪・男性	107	92.5	7.5	0.0	93.5	6.5	0.0
	大阪・女性	108	96.3	3.7	0.0	95.4	4.6	0.0
	大阪市	215	94.4	5.6	0.0	94.4	5.6	0.0
性年代別	男性20代	79	94.9	5.1	0.0	97.5	2.5	0.0
	男性30代	97	95.9	4.1	0.0	99.0	1.0	0.0
	男性40代	79	98.7	1.3	0.0	94.9	5.1	0.0
	男性50代	99	91.9	6.1	2.0	91.9	6.1	2.0
	男性60代～	153	88.9	10.5	0.7	90.8	8.5	0.7
	男性全体	507	93.3	6.1	0.6	94.3	5.1	0.6
	女性20代	77	100.0	0.0	0.0	98.7	1.3	0.0
	女性30代	93	98.9	1.1	0.0	98.9	1.1	0.0
	女性40代	82	100.0	0.0	0.0	98.8	1.2	0.0
	女性50代	98	98.0	2.0	0.0	94.9	5.1	0.0
	女性60代～	192	95.3	4.7	0.0	94.3	5.2	0.5
	女性全体	542	97.8	2.2	0.0	96.5	3.3	0.2
全 体		1049	95.6	4.1	0.3	95.4	4.2	0.4

集計表④　Q3.砺波野訪問経験　Q4.砺波野散居村認知度

		N	Q3. 上記の事柄も参考に、今までに砺波野へ行かれたことはありますか？		
			行ったことがない	立寄ったことはないが、通り過ぎたことがある	行ったことがある
性・居住エリア別	東京・男性	316	80.7	7.9	11.4
	東京・女性	348	87.6	4.3	8.0
	東京23区	664	84.3	6.0	9.6
	名古屋・男性	84	60.7	17.9	21.4
	名古屋・女性	86	75.6	7.0	17.4
	名古屋市	170	68.2	12.4	19.4
	大阪・男性	107	82.2	7.5	10.3
	大阪・女性	108	83.3	12.0	4.6
	大阪市	215	82.8	9.8	7.4
性年代別	男性20代	79	96.2	1.3	2.5
	男性30代	97	82.5	12.4	5.2
	男性40代	79	81.0	10.1	8.9
	男性50代	99	74.7	10.1	15.2
	男性60代～	153	65.4	11.1	23.5
	男性全体	507	77.7	9.5	12.8
	女性20代	77	90.9	2.6	6.5
	女性30代	93	88.2	5.4	6.5
	女性40代	82	91.5	0.0	8.5
	女性50代	98	85.7	5.1	9.2
	女性60代～	192	77.6	11.5	10.9
	女性全体	542	84.9	6.3	8.9
全　体		1049	81.4	7.8	10.8

		N	砺波野には、「散居村（さんきょそん）」と呼ばれる、広大な水田の中に散らばり点在する集落形態が見られます。 Q4. 砺波野に国内最大規模の散居村があることは、ご存知でしたか？			
			散居村という集落形態を知らないし、砺波野にあることも知らない	散居村という集落形態は知っているが、砺波野にあることは知らなかった	散居村が砺波野にあることは知っていたが、国内最大規模であることは知らなかった	国内最大規模の散居村が砺波野にあることを知っていた
性・居住エリア別	東京・男性	316	79.1	6.3	8.9	5.7
	東京・女性	348	83.9	7.5	4.6	4.0
	東京23区	664	81.6	6.9	6.6	4.8
	名古屋・男性	84	75.0	8.3	7.1	9.5
	名古屋・女性	86	87.2	7.0	5.8	0.0
	名古屋市	170	81.2	7.6	6.5	4.7
	大阪・男性	107	86.0	7.5	4.7	1.9
	大阪・女性	108	83.3	10.2	3.7	2.8
	大阪市	215	84.7	8.8	4.2	2.3
性年代別	男性20代	79	84.8	5.1	6.3	3.8
	男性30代	97	87.6	6.2	5.2	1.0
	男性40代	79	87.3	3.8	5.1	3.8
	男性50代	99	77.8	5.1	9.1	8.1
	男性60代～	153	69.9	11.1	10.5	8.5
	男性全体	507	79.9	6.9	7.7	5.5
	女性20代	77	92.2	5.2	0.0	2.6
	女性30代	93	91.4	4.3	3.2	1.1
	女性40代	82	91.5	4.9	2.4	1.2
	女性50代	98	81.6	9.2	3.1	6.1
	女性60代～	192	76.0	11.5	8.9	3.6
	女性全体	542	84.3	7.9	4.6	3.1
全　体		1049	82.2	7.4	6.1	4.3

集計表⑤ Q5.砺波野散居村風景画像感想

		N	Q5. 以下の砺波野の散居村風景の画像を見ていただき、感想をお聞かせください。							
			このような景色を見たことがある	このような景色は見たことがない	このような景色を実際に見てみたい	このような景色を特に見てみたいとは思わない	このような景色が生まれた砺波野の文化に興味をいだいた	このような景色を見るために砺波野へ行きたくなった	上記に当てはまる感想はない	その他
性・居住エリア別	東京・男性	316	19.6	59.8	65.2	10.1	24.1	24.4	2.2	1.9
	東京・女性	348	15.5	58.9	66.4	8.3	22.4	21.6	4.6	1.4
	東京23区	664	17.5	59.3	65.8	9.2	23.2	22.9	3.5	1.7
	名古屋・男性	84	27.4	47.6	59.5	9.5	23.8	22.6	4.8	4.8
	名古屋・女性	86	11.6	54.7	59.3	4.7	18.6	22.1	4.7	2.3
	名古屋市	170	19.4	51.2	59.4	7.1	21.2	22.4	4.7	3.5
	大阪・男性	107	16.8	62.6	65.4	6.5	19.6	29.0	3.7	0.9
	大阪・女性	108	14.8	62.0	61.1	9.3	23.1	23.1	6.5	0.9
	大阪市	215	15.8	62.3	63.3	7.9	21.4	26.0	5.1	0.9
性年代別	男性20代	79	11.4	63.3	75.9	5.1	21.5	27.8	6.3	3.8
	男性30代	97	16.5	61.9	66.0	11.3	21.6	25.8	3.1	2.1
	男性40代	79	19.0	59.5	58.2	16.5	12.7	26.6	2.5	1.3
	男性50代	99	19.2	56.6	61.6	9.1	17.2	20.2	0.0	1.0
	男性60代～	153	28.8	54.2	62.1	6.5	34.0	25.5	3.3	2.6
	男性全体	507	20.3	58.4	64.3	9.3	23.1	25.0	3.0	2.2
	女性20代	77	11.7	64.9	63.6	13.0	20.8	28.6	3.9	1.3
	女性30代	93	15.1	68.8	64.5	1.1	18.3	22.6	6.5	0.0
	女性40代	82	7.3	68.3	59.8	13.4	14.6	14.6	6.1	0.0
	女性50代	98	17.3	56.1	66.3	9.2	20.4	19.4	3.1	1.0
	女性60代～	192	17.7	49.0	65.1	6.3	28.1	23.4	5.2	3.1
	女性全体	542	14.8	58.9	64.2	7.9	22.0	22.0	5.0	1.5
全 体		1049	17.4	58.6	64.3	8.6	22.5	23.5	4.0	1.8

		N	Q5.その他	Q5.その他自由回答
性年代別	男性20代	79	3.8	■興味を持ったが、これだけのために行くには遠い。他にお薦めのものがあれば行くかもしれない ■地形図で見た ■良い景色だと思った
	男性30代	97	2.1	■もし、実際に目にしたとしても、他の集落形態との違いを判じられる自信がない ■散居村に興味が湧いた
	男性40代	79	1.3	■まばらな住居だけではインパクトに欠けます、背景に日本アルプスの様な景色があればよかったのに
	男性50代	99	1.0	■周辺の山を歩きながらこのような風景を味わいたい
	男性60代～	153	2.6	■散居村の意味、その名の由来が知りたい ■戦時中、疎開していた岩手の農村の風景で珍しくない ■前問で聞いた事がないと回答したけど、画像を見て思い出した ■日本の集落景観として地理学研究の対象となった
	男性全体	507	2.2	
	女性20代	77	1.3	■春の夕焼けの景色はきれいで驚きましたが、夏の写真は、ちょっと田舎の方の景色との違いがよくわからない
	女性30代	93	0.0	
	女性40代	82	0.0	
	女性50代	98	1.0	■田植え直後の散居村の夕景の写真を撮り直ししたい
	女性60代～	192	3.1	■いかにも田舎で虫が多くいそう ■帰省時の列車内から見る ■住んで、みたいと、思いました！ ■鳥瞰図的な見方は無いが、実際に見た事はある ■夫の郷里が石川県で富山に親戚があり2，3度行った程度でも印象は強い ■富山に憧れが有りますので何時か行って見たいです
	女性全体	542	1.5	
全 体		1049	1.8	

集計表⑥　Q6.となみ散居村ミュージアム画像感想

		N	Q6. 砺波野では、「散居村」に代表される地域の文化を発信するために、下記画像のような「となみ散居村ミュージアム」という施設を持ちますが、これについてはどう思われますか？				
			特に興味はなく、行ってみたいとは思わない	興味はあるが、このために富山県までは行かない	興味があり、機会があれば行ってみたい	大変興味があり、近いうちに行きたい	その他
性・居住エリア別	東京・男性	316	18.7	35.1	44.0	1.9	0.3
	東京・女性	348	14.1	36.8	46.6	1.4	1.1
	東京23区	664	16.3	36.0	45.3	1.7	0.8
	名古屋・男性	84	15.5	31.0	52.4	0.0	1.2
	名古屋・女性	86	17.4	33.7	44.2	3.5	1.2
	名古屋市	170	16.5	32.4	48.2	1.8	1.2
	大阪・男性	107	19.6	26.2	52.3	1.9	0.0
	大阪・女性	108	19.4	39.8	38.0	2.8	0.0
	大阪市	215	19.5	33.0	45.1	2.3	0.0
性年代別	男性20代	79	22.8	43.0	30.4	2.5	1.3
	男性30代	97	16.5	35.1	47.4	1.0	0.0
	男性40代	79	27.8	31.6	39.2	1.3	0.0
	男性50代	99	17.2	33.3	47.5	2.0	0.0
	男性60代～	153	13.1	25.5	59.5	1.3	0.7
	男性全体	507	18.3	32.5	47.1	1.6	0.4
	女性20代	77	20.8	44.2	28.6	5.2	1.3
	女性30代	93	16.1	43.0	39.8	1.1	0.0
	女性40代	82	25.6	40.2	30.5	1.2	2.4
	女性50代	98	18.4	32.7	49.0	0.0	0.0
	女性60代～	192	7.8	31.8	56.8	2.6	1.0
	女性全体	542	15.7	36.9	44.5	2.0	0.9
全　体		1049	17.0	34.8	45.8	1.8	0.7

		N	Q6.その他	Q6.その他自由回答
性年代別	男性20代	79	1.3	■この写真だけではピンと来ない
	男性30代	97	0.0	
	男性40代	79	0.0	
	男性50代	99	0.0	
	男性60代～	153	0.7	■少し人工的で興味がそがれる
	男性全体	507	0.4	
	女性20代	77	1.3	■具体的に何があるのか　よくわからなそうな施設
	女性30代	93	0.0	
	女性40代	82	2.4	■ミュージアム自体に行きたいとは思わないが、体験できる宿泊施設があるなら行ってみたい ■画像だけからでは良くわからない
	女性50代	98	0.0	
	女性60代～	192	1.0	■滑川に友だちがいます。一緒に訪ねたいです　■写真は素敵だが
	女性全体	542	0.9	
全　体		1049	0.7	

集計表⑦　Q7.砺波野散居村古民家認知度

		N	Q7. 砺波野の散居村には、緑豊かな屋敷林に囲まれた伝統的な家屋、古民家が多く残っていることをご存知でしたか？				
			砺波野の散居村を知らず、古民家のことも知らなかった	砺波野の散居村のことは知らなかったが、古民家のことは知っていた	砺波野の散居村のことは知っていたが、古民家のことは知らなかった	砺波野の散居村に古民家が多く残っていることは知っていた	その他
性・居住エリア別	東京・男性	316	78.5	7.0	8.9	5.7	0.0
	東京・女性	348	82.8	8.6	3.4	5.2	0.0
	東京23区	664	80.7	7.8	6.0	5.4	0.0
	名古屋・男性	84	72.6	8.3	8.3	8.3	2.4
	名古屋・女性	86	86.0	8.1	3.5	2.3	0.0
	名古屋市	170	79.4	8.2	5.9	5.3	1.2
	大阪・男性	107	76.6	16.8	1.9	4.7	0.0
	大阪・女性	108	89.8	3.7	3.7	2.8	0.0
	大阪市	215	83.3	10.2	2.8	3.7	0.0
性年代別	男性20代	79	86.1	3.8	6.3	3.8	0.0
	男性30代	97	83.5	10.3	3.1	3.1	0.0
	男性40代	79	83.5	7.6	7.6	1.3	0.0
	男性50代	99	74.7	7.1	9.1	8.1	1.0 ＊1
	男性60代～	153	66.7	13.7	9.2	9.8	0.7 ＊2
	男性全体	507	77.1	9.3	7.3	5.9	0.4
	女性20代	77	89.6	7.8	0.0	2.6	0.0
	女性30代	93	88.2	7.5	0.0	4.3	0.0
	女性40代	82	90.2	6.1	1.2	2.4	0.0
	女性50代	98	86.7	4.1	3.1	6.1	0.0
	女性60代～	192	77.6	9.9	7.8	4.7	0.0
	女性全体	542	84.7	7.6	3.5	4.2	0.0
全　体		1049	81.0	8.4	5.3	5.1	0.2

＊1■散居村と言う言葉を知らなかったが、その景色は見た　＊2■砺波野という地名を知らない

集計表⑧　Q8.砺波野古民家（入道家）画像感想

		N	Q8. 以下の画像は、砺波野の古民家を代表する「入道家」の画像ですが、この画像を見た感想をお聞かせください。							
			このような建物を見たことがある	このような建物は見たことがない	このような建物を実際に見てみたい	このような建物を特に見てみたいとは思わない	建物の敷地内を見てみたい	建物の内部（屋内）を見てみたい	上記に当てはまる感想はない	その他
性・居住エリア別	東京・男性	316	22.2	54.4	51.9	12.0	33.5	38.0	2.8	1.6
	東京・女性	348	23.3	50.0	53.2	9.5	33.9	46.0	3.4	1.7
	東京23区	664	22.7	52.1	52.6	10.7	33.7	42.2	3.2	1.7
	名古屋・男性	84	17.9	46.4	42.9	17.9	41.7	41.7	4.8	1.2
	名古屋・女性	86	20.9	47.7	44.2	14.0	27.9	36.0	7.0	2.3
	名古屋市	170	19.4	47.1	43.5	15.9	34.7	38.8	5.9	1.8
	大阪・男性	107	26.2	48.6	52.3	10.3	36.4	42.1	3.7	1.9
	大阪・女性	108	15.7	59.3	48.1	8.3	32.4	42.6	4.6	2.8
	大阪市	215	20.9	54.0	50.2	9.3	34.4	42.3	4.2	2.3
性年代別	男性20代	79	24.1	49.4	45.6	16.5	29.1	39.2	5.1	0.0
	男性30代	97	17.5	57.7	52.6	15.5	36.1	39.2	1.0	1.0
	男性40代	79	15.2	59.5	48.1	13.9	35.4	43.0	2.5	2.5
	男性50代	99	24.2	47.5	44.4	13.1	32.3	28.3	5.1	1.0
	男性60代～	153	26.8	48.4	56.9	7.8	40.5	45.1	3.3	2.6
	男性全体	507	22.3	51.9	50.5	12.6	35.5	39.4	3.4	1.6
	女性20代	77	15.6	62.3	46.8	14.3	31.2	40.3	2.6	1.3
	女性30代	93	18.3	64.5	39.8	9.7	28.0	39.8	7.5	1.1
	女性40代	82	20.7	51.2	41.5	18.3	20.7	43.9	4.9	1.2
	女性50代	98	19.4	46.9	56.1	10.2	37.8	48.0	5.1	2.0
	女性60代～	192	26.6	43.2	58.9	4.7	38.0	44.8	2.6	3.1
	女性全体	542	21.4	51.5	50.7	10.0	32.7	43.7	4.2	2.0
全　体		1049	21.8	51.7	50.6	11.2	34.0	41.7	3.8	1.8

		N	Q8.その他		Q8.その他自由回答
性年代別	男性20代	79	0.0		
	男性30代	97	1.0	→	■見たことがあるようなないような…
	男性40代	79	2.5	→	■泊まれるなら泊まりたい　■普通の農家っぽくて、特に興味はそそりません
	男性50代	99	1.0	→	■記念切手でみたことがあるような気がする
	男性60代～	153	2.6	→	■その地の豊かさ、文化レベルの高さを感じる　■同じような風景は、見たことあるが文化的背景が知りたい。高圧鉄塔が素敵です　■入道家の意味、その名の由来が知りたい　■入母屋造りと同系体ではありませんか？
	男性全体	507	1.6		
	女性20代	77	1.3	→	■見たことある気がするが、似ている違う物かもしれないのでよくわからないです
	女性30代	93	1.1	→	■宿泊してみたい
	女性40代	82	1.2	→	■所詮、日本家屋はどれもが畳と木の薄暗いものだから、興味はない
	女性50代	98	2.0	→	■写真撮影をしたい
	女性60代～	192	3.1	→	■このような立派な建物は富山には随所にあります　■以前テレビで見たような気がする　■画像は素敵　■建物好きなので興味があります　■冬場は雪にとざされるようだ　■立派だと思うがわざわざは行かない
	女性全体	542	2.0		
全　体		1049	1.8		

集計表⑨ Q9.散居村古民家宿泊ツアー参加意向

		N	Q9. 秋にもこのツアーは予定されていますが、参加したいと思いますか？						
			古民家に宿泊することに興味がなく、ツアーにも参加したいとは思わない	古民家への宿泊に大きな興味はないが、詳しい話を聞いたら、ツアーにも参加したいと思うかもしれない	古民家への宿泊に興味が有り、詳しい話が聞きたい	古民家への宿泊に大きな興味が有るので、秋のツアーには参加したい	その他	ツアーではなく個人で行きたい	その他
性・居住エリア別	東京・男性	316	26.9	46.5	19.0	2.2	5.4	1.9	3.5
	東京・女性	348	28.2	46.6	18.7	2.6	4.0	0.6	3.4
	東京23区	664	27.6	46.5	18.8	2.4	4.7	1.2	3.5
	名古屋・男性	84	31.0	53.6	8.3	4.8	2.4	0.0	2.4
	名古屋・女性	86	33.7	41.9	16.3	3.5	4.7	0.0	4.7
	名古屋市	170	32.4	47.6	12.4	4.1	3.5	0.0	3.5
	大阪・男性	107	27.1	45.8	21.5	3.7	1.9	0.9	0.9
	大阪・女性	108	33.3	43.5	13.9	6.5	2.8	0.0	2.8
	大阪市	215	30.2	44.7	17.7	5.1	2.3	0.5	1.9
性年代別	男性20代	79	34.2	46.8	15.2	1.3	2.5	0.0	2.5
	男性30代	97	24.7	49.5	19.6	0.0	6.2	2.1	4.1
	男性40代	79	30.4	46.8	19.0	1.3	2.5	0.0	2.5
	男性50代	99	31.3	43.4	19.2	4.0	2.0	0.0	2.0
	男性60代～	153	22.2	49.7	16.3	5.9	5.9	3.3	2.6
	男性全体	507	27.6	47.5	17.8	3.0	4.1	1.4	2.8
	女性20代	77	31.2	41.6	22.1	5.2	0.0	0.0	0.0
	女性30代	93	31.2	47.3	16.1	2.2	3.2	0.0	3.2
	女性40代	82	43.9	40.2	9.8	1.2	4.9	0.0	4.9
	女性50代	98	32.7	46.9	12.2	1.0	7.1	1.0	6.1
	女性60代～	192	21.9	46.9	21.9	5.7	3.6	0.5	3.1
	女性全体	542	30.1	45.2	17.3	3.5	3.9	0.4	3.5
全 体		1049	28.9	46.3	17.5	3.2	4.0	0.9	3.1

		N	Q9.その他	
			その他	その他自由回答
性年代別	男性20代	79	2.5	■古民家への宿泊に大きな興味はないが、散居村以外にもお薦めのものがあれば考えるかもしれない ■年に何回も旅行にいけないので他に優先があり、現在は企画できない
	男性30代	97	4.1	■ツアーそのものに参加したことがない ■興味はあるが子供がまだ小さいのでいずれ詳しく調べてみたい ■周辺のことが未知で決めかねる ■当地に限らず、そういった観光の様式が広まったらいいなあ、と思う
	男性40代	79	2.5	■興味はあるが… ■古民家への宿泊に興味はあるが、今のところ話を聞きたいとまでは思わない
	男性50代	99	2.0	■たいへん興味はあるが、宿泊は考えない ■興味は有るが遠い
	男性60代～	153	2.6	■景気が良くなって気分的な余裕ができたらいってみたい ■行く時間が無い ■親の介護で縛られているため、自由が利かない ■日本の集落景観の特徴あるものとして理解しているが、宿泊してまで行ってみたいかどうかは別
	男性全体	507	2.8	
	女性20代	77	0.0	
	女性30代	93	3.2	■興味はあるが、遠いので行こうと思わない ■興味はあるが、知らない人の家に泊まるのは少々抵抗がある。一棟貸しか、旅館・民宿のようになっているなら泊まってみたい ■古民家への宿泊には興味があるが、地元の方とふれあいたいとは思わない
	女性40代	82	4.9	■興味はありますが子供が小さいので参加できません ■秋以降は忙しいのでむつかしい ■宿泊には興味がないがみに行きたいと思う ■料金などによる
	女性50代	98	6.1	■興味があっても 行ける時間が無い ■興味はあるが、今は幾時間がない ■古民家に興味はあるが、宿泊はしたくない ■古民家や宿泊には興味があるが、日本よりも海外へ行きたいので、ツアー参加は無理だと思う ■時間があれば参加したい ■宿泊して写真撮影もしたい
	女性60代～	192	3.1	■興味はありますが経済的に旅行の余裕がありません ■高齢者です。東京からではあまりにも遠すぎますね ■今はそのような余裕がない ■参加したいと思うが今は夫の介護をしているので無理 ■秋に予定があり参加できない ■内容にもよる
	女性全体	542	3.5	
全 体		1049	3.1	

集計表⑩　Q10.散居村古民家宿泊評価感想

		N	Q10. 散居村の古民家への宿泊された方の多くは、次のような感想を述べられています。以下の感想を見て、どのように思われますか？				
			特に古民家に宿泊してみたいという気持ちにはならない	古民家への宿泊に興味をいだいたが、散居村ならではの魅力はわからない	散居村古民家への宿泊に、さらに興味をいだいた	散居村古民家に是非宿泊してみたいと思った	その他
性・居住エリア別	東京・男性	316	35.8	39.9	15.2	6.6	2.5
	東京・女性	348	33.3	39.4	16.1	8.3	2.9
	東京23区	664	34.5	39.6	15.7	7.5	2.7
	名古屋・男性	84	38.1	45.2	6.0	8.3	2.4
	名古屋・女性	86	37.2	39.5	17.4	3.5	2.3
	名古屋市	170	37.6	42.4	11.8	5.9	2.4
	大阪・男性	107	28.0	48.6	14.0	6.5	2.8
	大阪・女性	108	30.6	39.8	14.8	12.0	2.8
	大阪市	215	29.3	44.2	14.4	9.3	2.8
性年代別	男性20代	79	34.2	49.4	7.6	7.6	1.3
	男性30代	97	28.9	46.4	13.4	8.2	3.1
	男性40代	79	34.2	41.8	15.2	5.1	3.8
	男性50代	99	38.4	39.4	16.2	5.1	1.0
	男性60代～	153	35.9	39.2	13.7	7.8	3.3
	男性全体	507	34.5	42.6	13.4	6.9	2.6
	女性20代	77	28.6	44.2	19.5	6.5	1.3
	女性30代	93	34.4	40.9	17.2	6.5	1.1
	女性40代	82	41.5	46.3	4.9	2.4	4.9
	女性50代	98	35.7	40.8	16.3	7.1	0.0
	女性60代～	192	30.2	33.3	18.8	13.0	4.7
	女性全体	542	33.4	39.5	16.1	8.3	2.8
全　体		1049	33.9	41.0	14.8	7.6	2.7

		N	Q10.その他	Q10.その他自由回答
性年代別	男性20代	79	1.3	■これだけでは散居村ならではの魅力はわからず、宿泊に興味は持てない
	男性30代	97	3.1	■行ってみたいとは思ったが、交通の便が悪そう。日帰り無理？　■子供が小さいので不便な感じがする　■時間がない
	男性40代	79	3.8	■いきたい　■古民家は面白そうだが、宿泊したいとは思わない　■宿泊の魅力は食事やお風呂にあると思っておりますが、それについての感想が見られず残念です
	男性50代	99	1.0	■宿泊までは考えない
	男性60代～	153	3.3	■何が珍しいのか理解できない　■許されるなら出掛けてみたい　■行く暇が無い　■宿泊する科は別として、建築物として、凄く興味がある　■想像できる感想
	男性全体	507	2.6	
	女性20代	77	1.3	■多少興味はあるが、遠いので実際行くのは難しい。
	女性30代	93	1.1	■興味があるが、人の家にまで泊まりたいとは思わない。見学はしてみたい
	女性40代	82	4.9	■もともと古民家に興味を持っているので、感想の内容とは関係なく、それ以前と同じくらい関心がある　■宿泊してみたいとは思うが，実際には無理　■上記を読んでも評価は変わらない　■祖母の家が古民家なので興味はあるが宿泊するまでもない
	女性50代	98	0.0	
	女性60代～	192	4.7	■以前金沢に住んだが金沢の家と似ていると思った　■一度行ってみたいが宿泊しなくてもいい　■温泉施設を利用したいのでいまいちである　■見学してゆっくり食事など楽しみたいが宿泊は温泉で！　■高齢で持病があるので興味はあるが宿泊は無理だと思う　■今は無理　■田舎生活の経験があるので、興味はない　■内容による　■富山にいる友人と相談してみる
	女性全体	542	2.8	
全　体		1049	2.7	

集計表⑪　Q11.散居村古民家宿泊希望同行者

		N	Q11. 散居村の古民家に宿泊するとしたら、誰と一緒に行きたいと思いますか？							
			配偶者	子ども	親	兄弟	親戚	友人	同僚	サークル仲間
性・居住エリア別	東京・男性	203	60.1	24.6	7.9	1.5	1.5	27.1	2.5	2.5
	東京・女性	232	43.5	22.0	16.8	8.2	1.3	41.4	2.2	2.6
	東京23区	435	51.3	23.2	12.6	5.1	1.4	34.7	2.3	2.5
	名古屋・男性	52	65.4	30.8	9.6	0.0	1.9	26.9	1.9	3.8
	名古屋・女性	54	51.9	24.1	9.3	5.6	1.9	38.9	1.9	3.7
	名古屋市	106	58.5	27.4	9.4	2.8	1.9	33.0	1.9	3.8
	大阪・男性	77	59.7	27.3	7.8	2.6	1.3	28.6	0.0	2.6
	大阪・女性	75	48.0	25.3	14.7	9.3	2.7	50.7	4.0	5.3
	大阪市	152	53.9	26.3	11.2	5.3	2.0	39.5	2.0	3.9
性年代別	男性20代	52	17.3	5.8	23.1	3.8	1.9	65.4	7.7	5.8
	男性30代	69	58.0	36.2	13.0	2.9	0.0	23.2	0.0	1.4
	男性40代	52	65.4	38.5	1.9	0.0	1.9	21.2	1.9	0.0
	男性50代	61	63.9	34.4	6.6	0.0	0.0	16.4	1.6	3.3
	男性60代～	98	81.6	18.4	1.0	1.0	3.1	20.4	0.0	3.1
	男性全体	332	60.8	26.2	8.1	1.5	1.5	27.4	1.8	2.7
	女性20代	55	30.9	14.5	36.4	16.4	1.8	58.2	7.3	3.6
	女性30代	61	42.6	23.0	24.6	9.8	1.6	44.3	3.3	0.0
	女性40代	48	56.3	39.6	25.0	6.3	4.2	39.6	2.1	0.0
	女性50代	63	61.9	30.2	7.9	1.6	0.0	31.7	0.0	4.8
	女性60代～	134	41.8	17.2	2.2	6.7	1.5	42.5	1.5	5.2
	女性全体	361	45.7	23.0	15.2	7.8	1.7	42.9	2.5	3.3
全　体		693	53.0	24.5	11.8	4.8	1.6	35.5	2.2	3.0

		N	Q11. 散居村の古民家に宿泊するとしたら、誰と一緒に行きたいと思いますか？						
			ご近所の方	自分一人	その他	恋人	孫	ペット	その他
性・居住エリア別	東京・男性	203	0.5	19.2	1.5	1.0	0.0	0.0	0.5
	東京・女性	232	0.4	12.9	3.4	1.7	0.9	0.4	0.4
	東京23区	435	0.5	15.9	2.5	1.4	0.5	0.2	0.5
	名古屋・男性	52	0.0	17.3	0.0	0.0	0.0	0.0	0.0
	名古屋・女性	54	0.0	11.1	0.0	0.0	0.0	0.0	0.0
	名古屋市	106	0.0	14.2	0.0	0.0	0.0	0.0	0.0
	大阪・男性	77	0.0	15.6	5.2	3.9	1.3	0.0	0.0
	大阪・女性	75	0.0	5.3	4.0	1.3	1.3	1.3	1.3
	大阪市	152	0.0	10.5	4.6	2.6	1.3	0.7	0.7
性年代別	男性20代	52	0.0	26.9	1.9	1.9	0.0	0.0	0.0
	男性30代	69	0.0	18.8	4.3	4.3	0.0	0.0	0.0
	男性40代	52	0.0	15.4	0.0	0.0	0.0	0.0	0.0
	男性50代	61	0.0	23.0	1.6	1.6	0.0	0.0	0.0
	男性60代～	98	1.0	11.2	2.0	0.0	1.0	0.0	1.0
	男性全体	332	0.3	18.1	2.1	1.5	0.3	0.0	0.3
	女性20代	55	0.0	10.9	5.5	5.5	0.0	0.0	0.0
	女性30代	61	1.6	11.5	1.6	1.6	0.0	0.0	0.0
	女性40代	48	0.0	12.5	2.1	0.0	0.0	2.1	0.0
	女性50代	63	0.0	7.9	3.2	0.0	1.6	1.6	0.0
	女性60代～	134	0.0	11.9	3.7	0.7	1.5	0.0	0.7
	女性全体	361	0.3	11.1	3.3	1.4	0.8	0.6	0.3
全　体		693	0.3	14.4	2.7	1.4	0.6	0.3	0.4

集計表⑫ Q12.散居村古民家宿泊希望形態/Q13. 散居村古民家.希望宿泊料金

		N	Q12. 散居村の古民家に宿泊するとしたら、どのような宿泊形態を希望しますか？		
			素泊まり(食事なし)	一泊朝食付き	一泊夕食朝食付き
性・居住エリア別	東京・男性	203	2.0	13.8	84.2
	東京・女性	232	1.3	16.4	82.3
	東京23区	435	1.6	15.2	83.2
	名古屋・男性	52	3.8	19.2	76.9
	名古屋・女性	54	0.0	11.1	88.9
	名古屋市	106	1.9	15.1	83.0
	大阪・男性	77	7.8	16.9	75.3
	大阪・女性	75	2.7	20.0	77.3
	大阪市	152	5.3	18.4	76.3
性年代別	男性20代	52	5.8	19.2	75.0
	男性30代	69	1.4	13.0	85.5
	男性40代	52	11.5	5.8	82.7
	男性50代	61	0.0	23.0	77.0
	男性60代～	98	2.0	15.3	82.7
	男性全体	332	3.6	15.4	81.0
	女性20代	55	1.8	10.9	87.3
	女性30代	61	3.3	14.8	82.0
	女性40代	48	0.0	16.7	83.3
	女性50代	63	1.6	11.1	87.3
	女性60代～	134	0.7	21.6	77.6
	女性全体	361	1.4	16.3	82.3
全 体		693	2.5	15.9	81.7

		N	Q13. Q12で希望された形態で宿泊する場合、宿泊料金はどの程度を希望しますか？							
			～4,999円	5,000円～7,499円	7,500円～9,999円	10,000円～12,499円	12,500円～14,999円	15,000円～17,499円	17,500円～19,999円	20,000円～
性・居住エリア別	東京・男性	203	8.4	25.6	34.0	25.1	3.0	3.0	1.0	0.0
	東京・女性	232	4.7	22.4	37.9	23.7	8.2	2.2	0.4	0.4
	東京23区	435	6.4	23.9	36.1	24.4	5.7	2.5	0.7	0.2
	名古屋・男性	52	15.4	21.2	42.3	17.3	3.8	0.0	0.0	0.0
	名古屋・女性	54	9.3	25.9	35.2	24.1	1.9	1.9	1.9	0.0
	名古屋市	106	12.3	23.6	38.7	20.8	2.8	0.9	0.9	0.0
	大阪・男性	77	6.5	39.0	31.2	15.6	6.5	1.3	0.0	0.0
	大阪・女性	75	9.3	28.0	33.3	13.3	10.7	4.0	0.0	1.3
	大阪市	152	7.9	33.6	32.2	14.5	8.6	2.6	0.0	0.7
性年代別	男性20代	52	7.7	28.8	42.3	13.5	1.9	3.8	1.9	0.0
	男性30代	69	7.2	18.8	37.7	29.0	5.8	1.4	0.0	0.0
	男性40代	52	13.5	23.1	32.7	25.0	1.9	3.8	0.0	0.0
	男性50代	61	13.1	32.8	26.2	19.7	4.9	3.3	0.0	0.0
	男性60代～	98	6.1	33.7	34.7	20.4	4.1	0.0	1.0	0.0
	男性全体	332	9.0	28.0	34.6	21.7	3.9	2.1	0.6	0.0
	女性20代	55	7.3	21.8	30.9	27.3	9.1	3.6	0.0	0.0
	女性30代	61	8.2	11.5	45.9	24.6	6.6	1.6	1.6	0.0
	女性40代	48	8.3	25.0	45.8	20.8	0.0	0.0	0.0	0.0
	女性50代	63	6.3	27.0	31.7	22.2	7.9	4.8	0.0	0.0
	女性60代～	134	4.5	29.1	33.6	17.9	10.4	2.2	0.7	1.5
	女性全体	361	6.4	24.1	36.6	21.6	7.8	2.5	0.6	0.6
全 体		693	7.6	26.0	35.6	21.6	5.9	2.3	0.6	0.3

集計表⑬ Q13. 散居村古民家希望宿泊料金（希望宿泊形態別・性居住エリア別）

		N	Q13. 宿泊料金はどの程度を希望しますか？		
			Q12.回答：素泊まり（食事なし）		
			～4,999円	5,000円～7,499円	7,500円～9,999円
性・居住エリア別	東京・男性	4	25.0	25.0	50.0
	東京・女性	3	100.0	0.0	0.0
	東京23区	7	57.1	14.3	28.6
	名古屋・男性	2	100.0	0.0	0.0
	名古屋・女性	-			
	名古屋市	2	100.0	0.0	0.0
	大阪・男性	6	50.0	50.0	0.0
	大阪・女性	2	100.0	0.0	0.0
	大阪市	8	62.5	37.5	0.0
全 体		17	64.7	23.5	11.8

		N	Q13. 宿泊料金はどの程度を希望しますか？				
			Q12.回答：一泊朝食付き				
			～4,999円	5,000円～7,499円	7,500円～9,999円	10,000円～12,499円	12,500円～14,999円
性・居住エリア別	東京・男性	28	17.9	35.7	25.0	21.4	0.0
	東京・女性	38	7.9	36.8	36.8	10.5	7.9
	東京23区	66	12.1	36.4	31.8	15.2	4.5
	名古屋・男性	10	40.0	10.0	30.0	10.0	10.0
	名古屋・女性	6	33.3	50.0	16.7	0.0	0.0
	名古屋市	16	37.5	25.0	25.0	6.3	6.3
	大阪・男性	13	7.7	76.9	15.4	0.0	0.0
	大阪・女性	15	6.7	53.3	40.0	0.0	0.0
	大阪市	28	7.1	64.3	28.6	0.0	0.0
全 体		110	14.5	41.8	30.0	10.0	3.6

		N	Q13. 宿泊料金はどの程度を希望しますか？							
			Q12.回答：一泊夕食朝食付き							
			～4,999円	5,000円～7,499円	7,500円～9,999円	10,000円～12,499円	12,500円～14,999円	15,000円～17,499円	17,500円～19,999円	20,000円～
性・居住エリア別	東京・男性	171	6.4	24.0	35.1	26.3	3.5	3.5	1.2	0.0
	東京・女性	191	2.6	19.9	38.7	26.7	8.4	2.6	0.5	0.5
	東京23区	362	4.4	21.8	37.0	26.5	6.1	3.0	0.8	0.3
	名古屋・男性	40	5.0	25.0	47.5	20.0	2.5	0.0	0.0	0.0
	名古屋・女性	48	6.3	22.9	37.5	27.1	2.1	2.1	2.1	0.0
	名古屋市	88	5.7	23.9	42.0	23.9	2.3	1.1	1.1	0.0
	大阪・男性	58	1.7	29.3	37.9	20.7	8.6	1.7	0.0	0.0
	大阪・女性	58	6.9	22.4	32.8	17.2	13.8	5.2	0.0	1.7
	大阪市	116	4.3	25.9	35.3	19.0	11.2	3.4	0.0	0.9
全 体		566	4.6	23.0	37.5	24.6	6.5	2.8	0.7	0.4

集計表⑭ Q13. 散居村古民家希望宿泊料金（希望宿泊形態別・性年代別）

		N	Q13. 宿泊料金はどの程度を希望しますか？		
			Q12.回答：素泊まり（食事なし）		
			～4,999円	5,000円～7,499円	7,500円～9,999円
性年代別	男性20代	3	66.7	0.0	33.3
	男性30代	1	0.0	100.0	0.0
	男性40代	6	66.7	16.7	16.7
	男性50代	-			
	男性60代～	2	0.0	100.0	0.0
	男性全体	12	50.0	33.3	16.7
	女性20代	1	100.0	0.0	0.0
	女性30代	2	100.0	0.0	0.0
	女性40代	-			
	女性50代	1	100.0	0.0	0.0
	女性60代～	1	100.0	0.0	0.0
	女性全体	5	100.0	0.0	0.0
全 体		17	64.7	23.5	11.8

		N	Q13. 宿泊料金はどの程度を希望しますか？				
			Q12.回答：一泊朝食付き				
			～4,999円	5,000円～7,499円	7,500円～9,999円	10,000円～12,499円	12,500円～14,999円
性年代別	男性20代	10	10.0	50.0	40.0	0.0	0.0
	男性30代	9	33.3	44.4	11.1	11.1	0.0
	男性40代	3	0.0	66.7	0.0	33.3	0.0
	男性50代	14	21.4	28.6	14.3	28.6	7.1
	男性60代～	15	20.0	40.0	33.3	6.7	0.0
	男性全体	51	19.6	41.2	23.5	13.7	2.0
	女性20代	6	16.7	16.7	50.0	0.0	16.7
	女性30代	9	0.0	22.2	44.4	11.1	22.2
	女性40代	8	12.5	50.0	37.5	0.0	0.0
	女性50代	7	14.3	28.6	42.9	14.3	0.0
	女性60代～	29	10.3	55.2	27.6	6.9	0.0
	女性全体	59	10.2	42.4	35.6	6.8	5.1
全 体		110	14.5	41.8	30.0	10.0	3.6

		N	Q13. 宿泊料金はどの程度を希望しますか？							
			Q12.回答：一泊夕食朝食付き							
			～4,999円	5,000円～7,499円	7,500円～9,999円	10,000円～12,499円	12,500円～14,999円	15,000円～17,499円	17,500円～19,999円	20,000円～
性年代別	男性20代	39	2.6	25.6	43.6	17.9	2.6	5.1	2.6	0.0
	男性30代	59	3.4	13.6	42.4	32.2	6.8	1.7	0.0	0.0
	男性40代	43	7.0	20.9	37.2	27.9	2.3	4.7	0.0	0.0
	男性50代	47	10.6	34.0	29.8	17.0	4.3	4.3	0.0	0.0
	男性60代～	81	3.7	30.9	35.8	23.5	4.9	0.0	1.2	0.0
	男性全体	269	5.2	25.3	37.5	24.2	4.5	2.6	0.7	0.0
	女性20代	48	4.2	22.9	29.2	31.3	8.3	4.2	0.0	0.0
	女性30代	50	6.0	10.0	48.0	28.0	4.0	2.0	2.0	0.0
	女性40代	40	7.5	20.0	47.5	25.0	0.0	0.0	0.0	0.0
	女性50代	55	3.6	27.3	30.9	23.6	9.1	5.5	0.0	0.0
	女性60代～	104	1.9	22.1	35.6	21.2	13.5	2.9	1.0	1.9
	女性全体	297	4.0	20.9	37.4	24.9	8.4	3.0	0.7	0.7
全 体		566	4.6	23.0	37.5	24.6	6.5	2.8	0.7	0.4

集計表⑮ Q14. 散居村古民家宿泊条件

		N	Q14. また散居村の古民家への宿泊する場合、どのような条件が必要ですか？						
			宿泊者が利用できる風呂があること	プライバシーが守れる部屋	宿泊できる古民家が増え選択肢が増えること	古民家の方との家族的なふれあいがあること	地元食材を使った料理や郷土料理の提供	インターネット使用環境が整っていること	その他
性・居住エリア別	東京・男性	203	72.4	50.2	31.5	27.1	73.4	9.9	2.0
	東京・女性	232	75.0	54.3	31.0	29.3	80.2	6.0	1.7
	東京23区	435	73.8	52.4	31.3	28.3	77.0	7.8	1.8
	名古屋・男性	52	78.8	53.8	28.8	23.1	82.7	7.7	0.0
	名古屋・女性	54	70.4	55.6	33.3	16.7	83.3	3.7	1.9
	名古屋市	106	74.5	54.7	31.1	19.8	83.0	5.7	0.9
	大阪・男性	77	72.7	44.2	33.8	19.5	66.2	13.0	0.0
	大阪・女性	75	77.3	65.3	37.3	30.7	74.7	8.0	1.3
	大阪市	152	75.0	54.6	35.5	25.0	70.4	10.5	0.7
性年代別	男性20代	52	78.8	48.1	42.3	25.0	67.3	19.2	0.0
	男性30代	69	79.7	49.3	31.9	15.9	84.1	7.2	0.0
	男性40代	52	69.2	46.2	32.7	23.1	78.8	7.7	0.0
	男性50代	61	60.7	50.8	31.1	14.8	62.3	8.2	1.6
	男性60代～	98	76.5	51.0	25.5	37.8	72.4	10.2	3.1
	男性全体	332	73.5	49.4	31.6	24.7	73.2	10.2	1.2
	女性20代	55	78.2	54.5	27.3	27.3	81.8	5.5	1.8
	女性30代	61	85.2	59.0	39.3	21.3	70.5	11.5	0.0
	女性40代	48	75.0	66.7	29.2	14.6	81.3	2.1	2.1
	女性50代	63	71.4	61.9	39.7	41.3	84.1	4.8	1.6
	女性60代～	134	70.1	50.7	29.9	29.1	79.9	6.0	2.2
	女性全体	361	74.8	56.8	32.7	27.7	79.5	6.1	1.7
全体		693	74.2	53.2	32.2	26.3	76.5	8.1	1.4

		N	Q14.その他		Q14.その他自由回答
性年代別	男性20代	52	0.0		
	男性30代	69	0.0		
	男性40代	52	0.0		
	男性50代	61	1.6	→	■温泉付き　海の幸
	男性60代～	98	3.1	→	■温水洗浄トイレットであること　■特に無し（2名）
	男性全体	332	1.2		
	女性20代	55	1.8	→	■駐車場（駐輪場）
	女性30代	61	0.0		
	女性40代	48	2.1	→	■宿として泊まれること
	女性50代	63	1.6	→	■ペットと一緒に泊まりたい
	女性60代～	134	2.2	→	■トイレが複数ありすぐ使用できること　■トイレが洋式　■温泉に入浴したい
	女性全体	361	1.7		
全体		693	1.4		

集計表⑯ Q15. 砺波野散居村古民家空き家評価感想

		N	砺波野の散居村には多くの古民家が残っていますが、近年『空き家』も多くなっています。Q15. 宿泊体験ツアーに参加された方は、古民家の空き家について、以下のように感想を述べられています。以下の感想を見て、どのように思われますか？							
			実際の古民家の空き家を見てみたいと思った	実際の古民家に宿泊したいと思った	将来別荘として使いたい候補として検討したいと思った	将来住む場所の候補として検討したいと思った	宿泊体験ツアーに参加したいと思った	古民家の空き家に関する物件情報が知りたいと思った	上記に当てはまる感想はない	その他
性・居住エリア別	東京・男性	316	25.9	27.8	6.0	5.1	13.6	7.9	43.4	1.6
	東京・女性	348	23.9	24.7	5.5	3.4	18.4	8.0	43.4	2.3
	東京23区	664	24.8	26.2	5.7	4.2	16.1	8.0	43.4	2.0
	名古屋・男性	84	23.8	22.6	11.9	4.8	22.6	6.0	38.1	2.4
	名古屋・女性	86	16.3	14.0	2.3	0.0	16.3	2.3	60.5	0.0
	名古屋市	170	20.0	18.2	7.1	2.4	19.4	4.1	49.4	1.2
	大阪・男性	107	29.9	28.0	11.2	6.5	16.8	10.3	43.9	0.9
	大阪・女性	108	19.4	26.9	0.9	0.9	21.3	2.8	52.8	2.8
	大阪市	215	24.7	27.4	6.0	3.7	19.1	6.5	48.4	1.9
性年代別	男性20代	79	26.6	25.3	13.9	3.8	10.1	5.1	43.0	1.3
	男性30代	97	29.9	41.2	8.2	7.2	15.5	6.2	33.0	1.0
	男性40代	79	29.1	22.8	7.6	8.9	12.7	6.3	48.1	1.3
	男性50代	99	18.2	25.3	8.1	4.0	19.2	10.1	42.4	1.0
	男性60代～	153	28.1	22.2	5.2	3.9	18.3	10.5	45.8	2.6
	男性全体	507	26.4	27.0	8.1	5.3	15.8	8.1	42.6	1.6
	女性20代	77	20.8	32.5	5.2	3.9	27.3	5.2	40.3	1.3
	女性30代	93	18.3	26.9	6.5	2.2	19.4	4.3	55.9	1.1
	女性40代	82	18.3	18.3	2.4	0.0	9.8	2.4	56.1	2.4
	女性50代	98	24.5	23.5	4.1	4.1	18.4	10.2	53.1	1.0
	女性60代～	192	24.0	20.3	3.1	2.1	18.8	6.8	41.1	3.1
	女性全体	542	21.8	23.4	4.1	2.4	18.6	6.1	48.0	2.0
全 体		1049	24.0	25.2	6.0	3.8	17.3	7.1	45.4	1.8

		N	Q15その他		Q15.その他自由回答
性年代別	男性20代	79	1.3	→	■さすがにこれだけの情報では何も感想を持てない
	男性30代	97	1.0	→	■徒に廃れてゆくのは惜しいので、こういった情報が広く知れるのはよいことと思う。残念ながら自分の身分では力にはなれないが
	男性40代	79	1.3	→	■利用したいとは全く思わない
	男性50代	99	1.0	→	■実際、購入できる古民家を探したことがある
	男性60代～	153	2.6	→	■1ヶ月までの古民家宿泊体験(自炊)施設が欲しい ■実際に借家した経験から。外観は、ともかく内装変更不可や、近所付き合いに苦労する ■寝泊まりする対象ではない 見学のみ ■貸し別荘のように、数日単位で借りられたら良い
	男性全体	507	1.6		
	女性20代	77	1.3	→	■ごく短期で、周りの人に気兼ねない環境でだったら宿泊するのも面白そうだと思った
	女性30代	93	1.1	→	■別荘は魅力的だが、所有するとなると面倒。長期滞在ができる形式がいい
	女性40代	82	2.4	→	■見てから考えたい ■利用したいとは思わない、の理由を知りたいと思った
	女性50代	98	1.0	→	■旅の一つとして楽しみたい
	女性60代～	192	3.1	→	■シルバーの者は行けないのでは？ ■故郷があるので、興味がない ■私の条件に合えば体験してみたいと思うが無理かなあと思う ■車の運転が出来ないから ■住む場所としての興味はありますが、答えは出ません ■将来、田舎に帰りたいが、散居村が候補にはならない
	女性全体	542	2.0		
全 体		1049	1.8		

集計表⑰ Q16. 砺波野に関する必要情報

		N	Q16. 散居村や古民家の他に、砺波野の関するどのような情報が知りたいと思いますか？						
			地元名産品・特選品など砺波野の「食」に関する情報	名所・旧跡など砺波野の「歴史・文化」に関する情報	家族・友人たちと楽しめる砺波野の「レジャー」に関する情報	道路・鉄道など砺波野の「アクセス」に関する情報	学校や病院など砺波野の「生活」に関する情報	特に必要な情報はない	その他の情報
性・居住エリア別	東京・男性	316	52.8	48.7	19.3	41.8	9.5	22.5	2.5
	東京・女性	348	58.6	54.3	18.1	42.5	6.9	21.0	1.1
	東京23区	664	55.9	51.7	18.7	42.2	8.1	21.7	1.8
	名古屋・男性	84	53.6	44.0	19.0	40.5	9.5	20.2	2.4
	名古屋・女性	86	61.6	47.7	16.3	45.3	4.7	23.3	1.2
	名古屋市	170	57.6	45.9	17.6	42.9	7.1	21.8	1.8
	大阪・男性	107	50.5	42.1	25.2	40.2	8.4	21.5	0.0
	大阪・女性	108	55.6	43.5	22.2	34.3	4.6	28.7	0.9
	大阪市	215	53.0	42.8	23.7	37.2	6.5	25.1	0.5
性年代別	男性20代	79	60.8	31.6	22.8	41.8	10.1	19.0	1.3
	男性30代	97	61.9	44.3	30.9	47.4	5.2	13.4	1.0
	男性40代	79	53.2	44.3	29.1	38.0	7.6	26.6	0.0
	男性50代	99	45.5	48.5	15.2	34.3	11.1	24.2	2.0
	男性60代～	153	46.4	55.6	11.8	43.1	11.1	24.8	3.9
	男性全体	507	52.5	46.5	20.5	41.2	9.3	21.9	2.0
	女性20代	77	63.6	50.6	32.5	42.9	10.4	22.1	0.0
	女性30代	93	58.1	39.8	23.7	41.9	5.4	26.9	1.1
	女性40代	82	57.3	40.2	23.2	42.7	1.2	29.3	0.0
	女性50代	98	63.3	57.1	9.2	37.8	7.1	20.4	2.0
	女性60代～	192	54.7	58.3	13.5	41.7	6.3	19.8	1.6
	女性全体	542	58.5	51.1	18.6	41.3	6.1	22.9	1.1
全 体		1049	55.6	48.9	19.5	41.3	7.6	22.4	1.5

		N	Q16.その他の情報		Q16.その他の情報自由回答
性年代別	男性20代	79	1.3	→	■砺波野だけでなく、周辺地域も含めた情報
	男性30代	97	1.0	→	■地元の人々の気質（社交的とか）
	男性40代	79	0.0		
	男性50代	99	2.0	→	■アウトドア関連、特に山歩き、ハイキング情報　■屋敷林内の自然環境特に植物
	男性60代～	153	3.9	→	■チューリップ咲く風景　■施設の割引クーポン情報　■昔のままの生活が、どの程度守られているのか？　■石碑や石仏　■特異な集落景観としてかつて教科書にも取り上げられたことが、ようやく地域の人々に自覚的に取り上げられるようになったことの背景を知りたい　■買い物の利便性
	男性全体	507	2.0		
	女性20代	77	0.0		
	女性30代	93	1.1	→	■砺波野で作られる、食以外の工芸品などの情報
	女性40代	82	0.0		
	女性50代	98	2.0	→	■四季折々の気候　生活環境　インフラ整備状況　■田植えや稲刈りの日程
	女性60代～	192	1.6	→	■チューリップ　■夏に青春18切符で富山に旅するので交通アクセス　■老後が暮らせる土地かどうか・・・
	女性全体	542	1.1		
全 体		1049	1.5		

集計表⑱ 回答者属性

居住エリア別	N	回答者属性・性別		回答者属性・年代				
		男性	女性	20代	30代	40代	50代	60代～
東京23区	664	47.6	52.4	15.1	17.9	15.2	18.7	33.1
名古屋市	170	49.4	50.6	14.7	18.8	15.3	18.8	32.4
大阪市	215	49.8	50.2	14.4	18.1	15.8	19.1	32.6
全 体	1049	48.3	51.7	14.9	18.1	15.3	18.8	32.9

性・居住エリア別	N	回答者属性・年代				
		20代	30代	40代	50代	60代～
東京・男性	316	15.5	19.0	15.5	19.0	31.0
東京・女性	348	14.7	17.0	14.9	18.4	35.1
東京23区	664	15.1	17.9	15.2	18.7	33.1
名古屋・男性	84	15.5	20.2	15.5	20.2	28.6
名古屋・女性	86	14.0	17.4	15.1	17.4	36.0
名古屋市	170	14.7	18.8	15.3	18.8	32.4
大阪・男性	107	15.9	18.7	15.9	20.6	29.0
大阪・女性	108	13.0	17.6	15.7	17.6	36.1
大阪市	215	14.4	18.1	15.8	19.1	32.6
全 体	1049	14.9	18.1	15.3	18.8	32.9

性・居住エリア別	N	回答者属性・職業①								
		公務員・非営利団体職員	会社・団体の経営者・役員	その他給与所得者(管理職)	その他給与所得者(事務職)	その他給与所得者(技術・専門職)	その他給与所得者(販売・サービス)	その他給与所得者(その他)	教職員	医師・医療技術士・医療関係者
東京・男性	316	5.4	6.6	7.6	13.6	19.3	6.3	4.4	1.6	1.3
東京・女性	348	2.6	0.6	0.0	21.0	6.0	4.0	2.6	0.9	2.0
東京23区	664	3.9	3.5	3.6	17.5	12.3	5.1	3.5	1.2	1.7
名古屋・男性	84	4.8	4.8	8.3	10.7	21.4	4.8	0.0	2.4	1.2
名古屋・女性	86	2.3	1.2	2.3	16.3	2.3	3.5	3.5	1.2	2.3
名古屋市	170	3.5	2.9	5.3	13.5	11.8	4.1	1.8	1.8	1.8
大阪・男性	107	2.8	5.6	5.6	6.5	19.6	8.4	2.8	0.0	0.9
大阪・女性	108	1.9	0.9	0.0	11.1	5.6	2.8	2.8	0.0	3.7
大阪市	215	2.3	3.3	2.8	8.8	12.6	5.6	2.8	0.0	2.3
全 体	1049	3.5	3.3	3.7	15.1	12.3	5.1	3.1	1.0	1.8

性・居住エリア別	N	回答者属性・職業②								
		自営業	弁護士・公認会計士・税理士	その他自由業(フリーター含む)	専業主婦(主夫)	兼業・有職主婦(主夫)	大学・大学院生・短大・専門学校生	高校生・予備校生	無職	その他
東京・男性	316	13.3	0.3	2.5	0.0	0.0	3.2	0.3	12.3	1.9
東京・女性	348	8.3	0.0	5.5	32.8	4.0	2.3	0.0	6.0	1.4
東京23区	664	10.7	0.2	4.1	17.2	2.1	2.7	0.2	9.0	1.7
名古屋・男性	84	8.3	0.0	3.6	1.2	0.0	6.0	0.0	21.4	1.2
名古屋・女性	86	3.5	1.2	3.5	39.5	8.1	1.2	0.0	5.8	2.3
名古屋市	170	5.9	0.6	3.5	20.6	4.1	3.5	0.0	13.5	1.8
大阪・男性	107	21.5	0.9	5.6	1.9	0.0	2.8	0.0	12.1	2.8
大阪・女性	108	5.6	0.0	2.8	39.8	8.3	1.9	0.9	9.3	2.8
大阪市	215	13.5	0.5	4.2	20.9	4.2	2.3	0.5	10.7	2.8
全 体	1049	10.5	0.3	4.0	18.5	2.9	2.8	0.2	10.1	1.9

goo Research

富山県砺波野に関するアンケート

進捗:8%

この度のアンケートは、富山県砺波市を中心とした“砺波野(となみの)地域”に関して、お尋ねします。質問によっては、風景や建物の画像を見ていただき、お考えを伺いますので、率直なご意見をよろしくお願いいたします。

Q1

砺波野(富山県砺波地方)をご存知ですか？【必須】

- ○ 初めて聞く地名である
- ○ 聞いたことのある地名だが、どのようなところかは知らない
- ○ 聞いたことのある地名で、どのような場所かも知っている

Q2

以下に挙げる事柄は、**砺波野を代表するもの**となります。それぞれの事柄についてご存知ですか？【必須】

	知らない	知っている	行ったことがある
砺波チューリップ公園	○	○	○
散居村	○	○	○
カイニョ	○	○	○
アズマダチ	○	○	○
庄川	○	○	○
厳浄閣	○	○	○
瑞泉寺	○	○	○
砺波の石仏	○	○	○
増山城	○	○	○
となみ散居村ミュージアム	○	○	○

Q3

上記の事柄も参考に、今までに砺波野へ行かれたことはありますか？【必須】

- ○ 行ったことがない
- ○ 立寄ったことはないが、通り過ぎたことがある
- ○ 行ったことがある

富山県砺波野に関するアンケート

進捗：25%

砺波野には、「散居村（さんきょそん）」と呼ばれる、広大な水田の中に散らばり点在する集落形態が見られます。

Q4

砺波野に国内最大規模の散居村があることは、ご存知でしたか？【必須】

- ○ 散居村という集落形態を知らないし、砺波野にあることも知らない
- ○ 散居村という集落形態は知っているが、砺波野にあることは知らなかった
- ○ 散居村が砺波野にあることは知っていたが、国内最大規模であることは知らなかった
- ○ 国内最大規模の散居村が砺波野にあることを知っていた

Q5

以下の砺波野の散居村風景の画像を見ていただき、感想をお聞かせください。【必須】

春の散居村



夏の散居村

当てはまるものをいくつでもお選びください。

- ☐ このような景色を見たことがある
- ☐ このような景色は見たことがない
- ☐ このような景色を実際に見てみたい
- ☐ このような景色を特に見てみたいとは思わない
- ☐ このような景色が生まれた砺波野の文化に興味をいだいた
- ☐ このような景色を見るために砺波野へ行きたくなった
- ☐ その他
- ☐ 上記に当てはまる感想はない

富山県砺波野に関するアンケート

進捗：42%

Q6

砺波野では、「散居村」に代表される地域の文化を発信するために、下記画像のような「となみ散居村ミュージアム」という施設を持ちますが、これについてはどう思われますか？【必須】

となみ散居村ミュージアム

- ○ 特に興味はなく、行ってみたいとは思わない
- ○ 興味はあるが、このために富山県までは行かない
- ○ 興味があり、機会があれば行ってみたい
- ○ 大変興味があり、近いうちに行きたい
- ○ その他

Q7

砺波野の散居村には、緑豊かな屋敷林に囲まれた伝統的な家屋、古民家が多く残っていることをご存知でしたか？【必須】

- ○ 砺波野の散居村を知らず、古民家のことも知らなかった
- ○ 砺波野の散居村のことは知らなかったが、古民家のことは知っていた
- ○ 砺波野の散居村のことは知っていたが、古民家のことは知らなかった
- ○ 砺波野の散居村に古民家が多く残っていることは知っていた
- ○ その他

次へ →

富山県砺波野に関するアンケート

進捗:58%

Q8

以下の画像は、砺波野の古民家を代表する「入道家」の画像ですが、この画像を見た感想をお聞かせください。【必須】

入道家①

入道家②

当てはまるものをいくつでもお選びください。

- ☐ このような建物を見たことがある
- ☐ このような建物は見たことがない
- ☐ このような建物を実際に見てみたい
- ☐ このような建物を特に見てみたいとは思わない
- ☐ 建物の敷地内を見てみたい
- ☐ 建物の内部(屋内)を見てみたい
- ☐ その他
- ☐ 上記に当てはまる感想はない

次へ →

富山県砺波野に関するアンケート

進捗:67%

今年5月に、散居村の古民家に実際に宿泊することができるツアーが実施され、参加された方から好評を得ました。

入道家①

入道家②

Q9

秋にもこのツアーは予定されていますが、参加したいと思いますか？【必須】

現在古民家は、普通の方のお宅であり、地元の方とのふれあいの場にもなります。

- ○ 古民家に宿泊することに興味がなく、ツアーにも参加したいとは思わない
- ○ 古民家への宿泊に大きな興味はないが、詳しい話を聞いたら、ツアーにも参加したいと思うかもしれない
- ◉ 古民家への宿泊に興味が有り、詳しい話が聞きたい
- ○ 古民家への宿泊に大きな興味が有るので、秋のツアーには参加したい
- ○ その他

Q10

散居村の古民家への宿泊された方の多くは、次のような感想を述べられています。以下の感想を見て、どのように思われますか？【必須】

最も当てはまるものひとつお選びください。

■通常は利用できない貴重な体験ができる(85.7%)
■古民家に暮らす方と接することができる(52.4%)
■屋敷林に囲まれた独特の住居形態に接することができる(42.9%)
■日本の伝統的な家屋に接することできる(38.1%)

- ○ 特に古民家に宿泊してみたいという気持ちにはならない
- ○ 古民家への宿泊に興味をいだいたが、散居村ならではの魅力はわからない
- ○ 散居村古民家への宿泊に、さらに興味をいだいた
- ○ 散居村古民家に是非宿泊してみたいと思った
- ○ その他

富山県砺波野に関するアンケート

進捗:83%

Q11

散居村の古民家に宿泊するとしたら、誰と一緒に行きたいと思いますか？【必須】

当てはまるものをいくつでもお選びください。

- ☐ 配偶者
- ☐ 子ども
- ☐ 親
- ☐ 兄弟
- ☐ 親戚
- ☐ 友人
- ☐ 同僚
- ☐ サークル仲間
- ☐ ご近所の方
- ☐ 自分一人
- ☐ その他

Q12

散居村の古民家に宿泊するとしたら、どのような宿泊形態を希望しますか？【必須】

最も希望するものひとつだけお選びください。

- ○ 素泊まり(食事なし)
- ○ 一泊朝食付き
- ○ 一泊夕食朝食付き

Q13

Q12で希望された形態で宿泊する場合、宿泊料金はどの程度を希望しますか？【必須】

最も希望するものひとつだけお選びください。

- ○ ～4，999円
- ○ 5，000円～7，499円
- ○ 7，500円～9，999円
- ○ 10，000円～12，499円
- ○ 12，500円～14，999円
- ○ 15，000円～17，499円
- ○ 17，500円～19，999円
- ○ 20，000円～

Q14

また散居村の古民家への宿泊する場合、どのような条件が必要ですか？【必須】

当てはまるものをいくつでもお選びください。

- ☐ 宿泊者が利用できる風呂があること
- ☐ プライバシーが守れる部屋
- ☐ 宿泊できる古民家が増え選択肢が増えること
- ☐ 古民家の方との家族的なふれあいがあること
- ☐ 地元食材を使った料理や郷土料理の提供
- ☐ インターネット使用環境が整っていること
- ☐ その他

砺波野の散居村には多くの古民家が残っていますが、近年『空き家』も多くなっています。

Q15

宿泊体験ツアーに参加された方は、古民家の空き家について、以下のように感想を述べられています。以下の感想を見て、どのように思われますか？【必須】

当てはまるものをいくつでもお選びください。

■別荘のように利用したいと思った(47.6%)
■住んでみたい(19.0%)
■利用したいとは思わない(9.5%)

- ☐ 実際の古民家の空き家を見てみたいと思った
- ☐ 実際の古民家に宿泊したいと思った
- ☐ 将来別荘として使いたい候補として検討したいと思った
- ☐ 将来住む場所の候補として検討したいと思った
- ☐ 宿泊体験ツアーに参加したいと思った
- ☐ 古民家の空き家に関する物件情報が知りたいと思った
- ☐ その他
- ☐ 上記に当てはまる感想はない

Q16

散居村や古民家の他に、砺波野の関するどのような情報が知りたいと思いますか？【必須】

当てはまるものをいくつでもお選びください。

- ☐ 地元名産品・特選品など砺波野の「食」に関する情報
- ☐ 名所・旧跡など砺波野の「歴史・文化」に関する情報
- ☐ 家族・友人たちと楽しめる砺波野の「レジャー」に関する情報
- ☐ 道路・鉄道など砺波野の「アクセス」に関する情報
- ☐ 学校や病院など砺波野の「生活」に関する情報
- ☐ その他の情報
- ☐ 特に必要な情報はない